

साधारण सभामा मतदान गर्न आफ्नो प्रतिनिधि (प्रोक्सी) नियुक्त गर्ने निवेदन

श्री संचालक समिति कर्णाली डेभलपमेन्ट बैंक लि. प्रधान कार्यालय नेपालगंज, बाँके।

विषयः प्रतिनिधि नियुक्त गरेको बारे ।

महाशय,	
	न.पा. / गा.वि.स. वडा नं टोल वस्ने
	ले त्यस बैंकका शेयर वालाको हैसियतले
시민 그 아이는 그렇게 되었다. 그 아이는 그 아이는 그 생각이다.	को वार्षिक साधारणसभामा स्वयं उपस्थित भई छलफल तथा निर्णयमा सहभागी हुन नसक्ने
भएकोले उक्त सभामा भाग लिन तथा मतदान	गर्नको लागि जिल्ला
न.पा, ∕ गा.वि.स. वडा नं	टोल बस्ने त्यस बैंकका शेयरवाला
श्री	शेयरधनी परिचय नं
प्रमाण-पत्र नं.	लाई मेरो ⁄ हाम्रो प्रतिनिधि मनोनित गरी पठाएको छु ⁄ छौं ।
निवेदक,	
दस्तखतः	
नाम.	
ठेगानाः	
शेयरधनी परिचय नं	प्रमाण-पत्र नं
कित्ता नं.	देखि सम्म
मिति	3500 033000 0 0 0 0 0 0 0 0 0 0 0 0 0 0
	र्णाली डेभलपमेन्ट बैंक लि.
चौधौं वार्षिक साधा	रण सभामा उपरिथतिका लागि जारी गरिएको
	प्रवेश-पत्र
शेयरधनीको नाम	शेयर प्रमाण-पत्र नं: परिचय नं:
शेयर धनीको सही:	शेयर संख्या
दिन कर्णाली डेभलपमेन्ट बैंक लि.को हुने चौधै	ै वार्षिक साधारण सभामा उपस्थित हुन जारी गरिएको प्रवेश-पत्र ।
द्रष्टव्य : शेयरधनी आफैले खाली ठाउँहरु भर्नुह	होला । सभाकक्षमा प्रवेश गर्न यो पत्र प्रस्तुत गर्नु अनिवार्य छ ।
	कम्पनी सचिव

१८% वार्षिक प्रतिवेदन २०७३/७४



विषय सूचि

सि.नं.	विवरण	क्रुप
٩	वार्षिक साधारण सभाको सूचना	x
7	साधारण सभा सम्बन्धी जानकारी	Ę
3.	संचालक समितिको तर्फबाट अध्यक्षज्यूको प्रतिवेदन	9
8	आ.व. २०७३/७४ को लेखा परिक्षकको प्रतिवेदन	93
X .	२०७४ आषाढ मसान्तको वासलात	91
ξ.	२०७३ साल श्रावण १ गते देखि २०७४ साल आषाढ मसान्तसम्मको नाफा/नोक्सान हिसाब	१६
<u>و</u>	नाफा ⁄ नोक्सान बाँडफाँड हिसाब	90
ζ.	नगद प्रवाह विवरण	95
9	इक्वीटीमा भएको परिवर्तन सम्बन्धि विवरण	२०
90	अनुसुचीहरु	२१-४८
99.	लेखा नीति	४९
93.	लेखा सम्बन्धी टिप्पणीहरु	५१
9 ₹.	नेपाल राष्ट्र बैंकको निर्देशन तथा संचालक समितिको प्रतिकृया	६०

१८% वार्षिक प्रतिवेदन २०७३/७४



चौधौ वार्षिक साधारण सभा सम्बन्धी सूचना

शेयरधनी महानुभावहरु,

यस बैकको मिति २०७५ साल पौष १६ गते .सोमबारका दिन बसेको संचालक समितिको बैठकको निर्णय अनुसार यस बैकको चौधौं वार्षिक साधारण सभा निम्न मिति, समय र स्थानमा निम्न बिषयहरुमा छलफल तथा निर्णय गर्न बस्ने भएको हुँदा सम्पूर्ण शेयरधनी महानुभावहरु उपस्थित भई दिन हुन जानकारीका लागी यो सूचना प्रकाशित गरिएको छ ।

सभा हुने मिति, समय र स्थान :

मिति : २०७५ माघ १६ गते बुधबार ।

समय: बिहान १९:०० बजे।

स्थान: होटल कल्पतरु, नेपालगंज।

खलफल तथा निर्णयका विषयहरू :

(क) सामान्य प्रस्ताव :

- संचालक सिमितिको तर्फबाट अध्यक्षज्यूद्वारा प्रस्तुत आ.व. २०७३/०७४ को वार्षिक प्रतिवेदन उपर छलफल गरि पारित गर्ने ।
- २. आ.व. २०७३/०७४ को नाफा नोक्सान, वासलात तथा नगद प्रवाह विवरण सम्बन्धी अनुसुचि उपर छलफल गरि पारित गर्ने ।
- 3. आ.व. २०७४/०७५ को लागि लेखापरिक्षण गर्न बाह्य लेखापरिक्षक श्री सुरेश चन्द्र श्रेष्ठ, सुरेश श्रेष्ठ एण्ड एसोसिएट्स लाई संचालक समितिबाट गरिएको नियुक्ती र निजले पाउने पारिश्रमिकलाई अनुमोदन गर्ने ।
- ४. बैंकको नियमावलीको नियम ११ बमोजिम यस बैंकको समूह क संस्थापक समूहबाट ३ जना संचालकहरुको चयन गर्ने ।
- ५. विविध ।

(ख) विशेष प्रस्ताव :

१. विविध ।

संचालक समितिको आज्ञाले, (निरज बिक्रम शाह) कम्पनी सचिव

साधारणसभा सम्वन्धी सामान्य जानकारीः

- १. साधारण सभा प्रयोजनको लागि मिति २०७५ साल पौष २७ गते देखि २०७५ साल माघ १६ गतेसम्म शेयर दाखिल खारेजको काम बन्द रहनेछ । नेपाल स्टक एक्सचेन्ज लिमिटेडमा मिति २०७५ पौष २६ गतेसम्म कारोवार भै सात कार्य दिन भित्र यस बैंकको शेयर रिजिष्ट्रार प्रभु क्यापिटल लिमिटेड, दरबारमार्ग, काठमाडौंमा प्राप्त शेयर नामसारी भएको लिखतको आधारमा शेयरधनी दर्ता किताबमा नाम कायम रहेको शेयरधनीले सो सभामा भाग लिन पाउनेछन् ।
- २. साधारणसभामा भाग लिनका लागि प्रवेशपत्र वा शेयर प्रमाणपत्रको सक्कलप्रति साथमा लिई आउनुहुन सवै शेयरधनी महानुभावहरुलाई सूचित गरिन्छ । कुनै कारणवस शेयरधनी महानुभावहरुले प्रवेशपत्र प्राप्त गर्न नसकेमा यस बैंकको रिजष्टर्ड (प्रधान) कार्यालय नेपालगंजमा साधारणसभा हुने मिति अगावै सम्पर्क राख्नु भई प्रवेश-पत्र प्राप्त गर्न सक्नुहुनेछ ।
- ३. साधारणसभामा भाग लिन प्रतिनीधि नियुक्त गर्न चाहनु हुने शेयरधनी महानुभावहरुले यस डेभलपमेण्ट बैंकको साविकका शेयर धनीलाई मात्र प्रतिनीधि नियुक्त गर्न सक्नुहुनेछ । प्रतिनीधिपत्र (प्रोक्सी) साधारणसभा शुरु हुनुभन्दा ४८ घण्टा अगावै बैंकको र जिष्टर्ड (प्रधान) कार्यालयमा दर्ता हुनुपर्नेछ ।
- ४. एकजना शेयरधनीले एकभन्दा बढी प्रतिनीधि नियुक्त गर्न सिकने छैन । एकजना भन्दा बढी प्रतिनीधि नियुक्त भएको देखिएमा सम्पूर्ण प्रोक्सी स्वत: बदर हुनेछ ।
- ५. शेयरधनीले प्रतिनीधि नियुक्त गरिसकेपछि प्रतिनीधि नियुक्तिपत्र (प्रोक्सी) बदर नगरी आफै साधारणसभामा उपस्थित भई हाजिर पुस्तिकामा दस्तखत गर्नु भएमा प्रतिनीधि नियुक्तिपत्र (प्रोक्सी) स्वत: बदर भएको मानिनेछ ।
- बैंकको शेयर लगत कितावमा संरक्षकको रुपमा नाम उल्लेख भएको व्यक्ति मात्र नावालक वा विक्षिप्त शेयरधनीको तर्फबाट संर क्षकको हैसियतले सभामा भाग लिन सक्नेछन् ।
- ७. संयुक्त रुपमा शेयर लिने शेयरधनीहरुको हकमा शेयरधनीहरुको लगत कितावमा पहिलो नाम उल्लेख भएको व्यक्ति अथवा सर्वसम्मतीले प्रतिनीधि नियुक्त गरिएको एकजना व्यक्तिले मात्र सभामा भाग लिन गर्न पाउने छन्।
- प्रिंतका सभास्थलमा साधारणसभा हुने दिन विहान १९:०० वजेदेखि साधारणसभा समापन नहुन्जेलसम्म खुल्ला राखिनेछ ।
- ९. वांसलात नाफा-नोक्सान हिसाब र नगद प्रवाह विवरण (अनुसूचि सिंहत) बैंकको प्रधान कार्यालय तथा काठमाडौँ उपत्यकाका शेयरधनीहरुले बैंकको वित्तीय विवरण सिंहतको पुस्तिका यस बैंकको शेयर रिजिष्ट्रार प्रभु क्यापिटल लिमिटेड, दरवारमार्ग, काठमाडौँवाट प्राप्त गर्न सक्नु हुनेछ ।
- १० अन्य विस्तृत जानकारीका लागि यस बैंकको रजिष्टर्ड (प्रधान) कार्यालयको फोन नं. ०८१-४१५०४०, ०८१-४१५०७४ मा सम्पर्क गर्न हुन अनुरोध गरिन्छ ।
- ११. साधारणसभाको दिन सभा शुरु हुनु भन्दा अगावै उपस्थित भई दिनु हुन शेयरधनी महानुभावहरुलाई हार्दिक अनुरोध गरिन्छ।

संचालक समितिको तर्फबाट अध्यक्षज्यू द्वाराप्रस्तुत प्रतिवेदन

आदरणीय शेयरधनी महानुभावहरू,

कर्णाली डेभलपमेन्ट लिमिटेडको अध्यक्ष म तथा मेरा सहकर्मी संचालक सिमितिका साथीहरुको तर्फबाट समेत शेयरधनीहरु लगायत अन्य आमिन्त्रित महानुभावहरुलाई संस्थाको १४ औं वार्षिक साधारण सभामा हार्दिक स्वागत गर्दछु ।

यहाँहरुले यस संस्थालाई विगत १४ वर्ष देखी महत्वपूर्ण एवं रचनात्मक सुफाव दिईरहनु भएको विदितै छ र यसै अनुरुप यहाँहरुको रचनात्मक सुफावलाई मार्गदर्शनको रुपमा लिई यस संस्थालाई प्रगति पथ तर्फ लाने जिम्मा हामी संचालक सिमतीका सदस्यहरुलाई दिनु भएकोमा यहाँहरुको अपेक्षा अनुरुप काम गर्न हामीले भरमग्दुर प्रयास गरेका छौं। हामीले यहाँहरुको सद्भाव सुफाव र मार्ग निर्देशन अनुरुप आर्थिक वर्ष ०७३/०७४ मा सम्पन्न गरेका कारोबारहरुको सिमक्षा गरी भावी कार्यक्रम तर्जुमा गर्न यहाँहरुले मार्गदर्शन गराउनुहुनेछ भन्ने कुरामा विश्वस्त हुँदै १४ औं वार्षिक प्रतिवेदनका साथ २०७५ असोज मसान्त सम्मको वासलात तथा नाफा नोक्सान हिसाब, नगद प्रवाह विवरण प्रस्तुत गर्ने अनुमित चाहन्छु।

(9) आर्थिक वर्ष २०७३/०७४ को कारोबार समिक्षा

शेयरधनी महानुभावहरु,

बैकको प्रमुख वित्तिय विवरणहरु सभामा पेश गर्न अघि म आर्थिक वर्ष ०७३/०७४ को समिक्षा अवधिको समिष्टगत अवस्थाको बारेमा सक्षिप्त बिश्लेषण गर्ने अनुमति चाहन्छ ।

सिमक्षा वर्षमा समग्रमा देशको अवस्था हाल देशको विकासको लागि बजेट निकासा र समयमै सो सदुपयोग खर्च हुन नसकेको ले बैकमा र बजारमा तरलताको अभावले प्रत्यक्ष प्रभाव परेको विदितै छ । हाल बैंकिङ क्षेत्रमा देखा परेको प्रतिस्पर्धात्मक प्रतिकुलताहरु, विशेष गरी यस बैंकका कार्यक्षेत्र बाँके, बिर्दया र दाङ्ग जिल्लाहरुमा वाणिज्य बैंकहरुले अधिक मात्रामा शाखा विस्तार गरी सेवा विस्तार गरिरहेको अवस्थाका बावजुद अघिल्लो आ.व.को तुलनामा सिमक्षा अविधमा निक्षेप ९.५९% र कर्जा २४.६३% ले वृद्धि भएको छ र बैंकले सिमक्षा वर्षमा व्यवसाय विस्तार तथा लगानीका नयाँ क्षेत्र खोज्न अपरिहार्य भएकोले साधारण खर्च सकेसम्म कम गर्ने गरी यस आर्थिक वर्षमा ब्यापार विस्तार तथा कारोबार बृद्धिका गर्न लागी परेका छौ ।

यस सिमक्षा अवधीमा यस बैंकले हासिल गरेको देहाय बमोजिमको प्रगती विवरणलाई आदरणिय शेयरधनी सदस्यहरुले अवश्य पनि सकरात्मक रुपमा स्विकार गर्नुहुनेछ भन्ने हामीले अपेक्षा गरेका छौं।

तुलनात्मक रुपमा बैंकको कारोबारको विवरण :

विवरण	3H.T. 063/068	आ.त. ०७१/०७३	वृद्धि रकम	वृद्धि %
चुक्ता पूँजी	२०३,१३१,०००	183,050,000	६०,०४१,०००	४१।९७
साधारण जगेडा कोष	२४,३२७,४०९	१३,४८१,९१०	११,७४५,५९९	দহাধদ
निक्षेप तथा सापटी	२,००१,८१३,७८३	१,८२६,४८०,७२०	१७४,२३३,०६४	राप्रर
कर्जा तथा सापटी	9,038,222,882	८३३,८२६,२६ ४	२०५,३९६,२२८	२४ ६३
लगानी			0	
नगद तथा बैंक मौज्दात	দ७३,१६९,०দদ	531,093,153	४२,०७४,९०४	प्राव्ह
कुल संचालन आम्दानी	८८,९१४,१८४	७४,५३७,२०९	१४,३७६,९७६	૧૬૧૨૬
कुल संचालन खर्च	७१,३१४,८३१	४६,०१८,३०६	૧૪,૨૬७,૪૨૪	२७।३१
व्याज आम्दानी	१६७,२८८,९५०	१३९,६४१,१०६	२७,६४७,८४३	१९।५०
व्याज खर्च	९९,५५०,२१२	50,002,009	१९,५४५,२१२	২ধা≂ণ
संचालन मुनाफा	૧૪,૪૨૧,૨૨૭	१८,३२०,८३५	-३,८९९,६०७	-૨૧૧૨૬
कर्मचारी बोनस व्यवस्था	१,२५२,८७६	१,८१४,४३०	-४६२,६५४	-30199
खुद नाफा / नोक्सान	८,४२५,४८१	१२,३८०,४९४	-3,844,198	-39194

(२) राष्ट्रिय तथा अर्न्तराष्ट्रिय परिस्थितिबाट कम्पनीको कारोबारमा परेको असर :

आर्थिक क्षेत्रमा विद्यमान विविध असमञ्जस्यताका कारणले समग्र आर्थिक क्षेत्र आशानुरुप गति लिन सकेको छैन । उद्योग व्यवसायको क्षेत्रमा खुला भारतीय सिमाना र छिमेकी मित्र राष्ट्र चिनको बजार सँग समेत प्रतिष्पर्धा गर्नुपर्ने अवस्था रहेको कारण मुलुकको अर्थतन्त्र मन्दीको चपेटामा परेको छ । विश्वका कितपय मुलुक सँगको रोजगारी सम्बन्धी स्पष्ट निति र सो को पूर्ण कार्यान्वयनको अभावका का कारण बैदेशिक रोजगारीका अवसरहरुमा कटौतीका कारणले रेमिटान्स लगायत अन्य कारोबारमा परे को प्रभावले देशको बैकिङ्ग तथा वित्तिय कारोबारमा केही असहजता भएको यहाँहरु लाई अवगत नै छ । मुलुकले बाह्य र आन्तरिक लगानीलाई विस्तारित रुपमा अगाडी बढाउन सकेको छैन । हाल सकारात्मक लगानीको बातावरण सिर्जना भई रहेकोले अर्थ व्यवस्था प्रगित र उन्नितिको दिशातर्फ अग्रसर हुने कुरामा भने हामी आशावादी छौं ।



(३) औद्योगिक तथा व्यवसायिक सम्बन्ध :

यस बैकले आफ्नो स्थापनाकाल देखि नै औद्योगिक तथा व्यवसायिक कारोबारको सिलसिलामा विभिन्न, व्यक्ति, वित्तीय संस्था, औद्योगिक एवं गैरसरकारी संघ संस्थाहरुसगं सम्बन्ध कायम राख्दै आइरहेको र आगामी दिनहरुमा पिन कायम राख्दै आफ्नो कारोबार वृद्धि एवं विस्तार लैजाने नीति लिएको छ । आफ्ना ग्राहक एवं शुभ चिन्तक प्रति सदैव सुमधुर सम्बन्ध कायम राख्ने तर्फ व्यवस्थापन सधै प्रयत्नशिल रहदै आएको छ ।

(४) संचालक समितिमा भएको हेरफेर :

आ.व.२०७३/७४ को अवधिमा संचालक समितिमा कुनै हेरफेर नभएको व्यहोरा अनुरोध गर्दछु।

(y) लेखा परिक्षण प्रतिवेदन सम्बन्धमा संचालक समितिको धारणा :

गत तेह्रौ वार्षिक साधारण सभाबाट नियुक्त हुनु भएका बाह्य लेखा परिक्षक श्री सुरेश श्रेष्ठ ज्यूले सिमक्षा अवधिमा लेखा परिक्षण कार्य सम्पन्न गर्नु भएको छ। लेखा परिक्षण पश्चात प्राप्त बैंकको प्रारम्भिक लेखा परिक्षण प्रतिवेदन माथि संचालक सिमितिको बैठकमा गहन छलफल भई सर्वसम्मतिबाट जवाफ पठाइयो। तत् पश्चात वासलात, नाफा नोक्सान हिसाब, नगद प्रवाह विवरण र लेखा परिक्षकको प्रतिवेदन माथि छलफल भई सर्वसम्मत पारित गरियो।

लेखा परिक्षण जस्तो गहन एवं संवेदनिशल कार्य सफलतापूर्वक सम्पन्न गर्नु भएकोमा र लेखा परिक्षणको दरिमयान उहाँबाट प्राप्त सुभावहरुको लागी लेखा परिक्षकज्यूलाई हार्दिक धन्यवाद दिन चाहन्छ ।

(६) मानव संशाधन :

आफ्ना कर्मचारीहरुको योगदानको उच्च कदर गर्दै समय सुहाउदो प्रतिस्पर्धी बैकिङ्ग सेवा प्रदान गर्न कर्मचारीहरुको दक्षता एवं क्षमता अभिवृद्धिको लागी बैंकको आन्तरिक एवं विभिन्न निकायहरुबाट बेला बेलामा प्रदान गरिने तालिम, कार्यशाला, गोष्ठी आदिमा कर्मचारीहरुलाई सहभागी गराउँदै आएको छ। कर्मचारीहरुलाई उत्प्रेरणा दिने एवं मनोबल उच्च राख्न समय सापेक्ष पारिश्रमिक तथा सुविधा पुनरावलोकन गर्ने, कार्य सम्पादन मूल्याँकन एवं कार्य सम्पादनको आधारमा कर्मचारीहरुको बढुवा गर्ने परिपाटीको विकास गरिएको छ।

बैंकको उच्च व्यवस्थापन पक्ष र कर्मचारीहरु बीच सदा सुमधुर सम्बन्ध कायम राख्दै आएको छ । बैंकको सम्पूर्ण कर्मचारीहरु उच्च मनोबलका साथ बैंकको हित अभिवृद्धिमा दत्तचित्त, कर्तव्यनिष्ठ र अनुशाशित भएर लागी परेका छन । व्यवस्थापन पक्षले सम्पूर्ण कर्मचारीहरुबाट आवश्यक सहयोग प्राप्त गरिरहेको छ र भविष्यमा पनि निरन्तरता प्राप्त भै रहने छ भन्ने पूर्ण विश्वास गरेको छ ।

(७) पूजी संरचना :

बैंकको पूँजी संरचना तपिसल बमोजिम रहेको छ।

पूँजी संरचनाको प्रकार	प्रतिशत (%)	चुक्ता पुंजि रकम	कैफियत
संस्थापक	ሂ ዓ %	रू.७७,०१०,०००।००	
सर्वसाधारण (कर्मचारी समेत)	४९ %	रू.७३,९९०,०००।००	
कल ईन एडभान्स (अग्रीम हकप्रद शेयर वापत रकम)		रः, ४,००,४१०,००७-	
प्रस्तावित बोनस शेयर		रु. १,२०, ८ ००,००/-	
जम्मा	Í	रू. २०३,१३१,०००/-	

(c) पूँजी योजना :

बैंकले नेपाल राष्ट्र बैंकको पत्र संख्या बै.वि.नि.वि./नीति/परिपत्र/कखग/०४/०७४/७५ को मिति २०७४/०५/०४ अनुसार नेपाल राष्ट्र बैंकको एकिकृत निर्देशन २०७४ को इ.प्रा.निर्देशन नं. २३/०७४ को बुदा नं. ४ को उप बुदा नं. १ मा भएको व्यवस्था बमोजिम तीन जिल्ले ख वर्गका वित्तीय संस्थाहरुले २०७४ अषाढ मसान्तसम्मा आफनो चुक्ता पूँजी ५० करोड पुऱ्याउनुपर्नेमा बैंकले हाल तपसील बमोजिम चुक्ता पूँजीको अवस्था यस प्रकार रहेको व्यहोरा समेत अवगत गराउन चाहन्छ ।

चुक्ता पूँजी क्र.१४१,०००,००० बोनश शेयर वापत क्र.१२,०८०,००० जारी भएको हकप्रद शेयर वापत क्र.३३९,७५०,००० जम्मा क्र.५०२,८३०,०००

(९) पूँजीको प्रयाप्तता :

जोखिम भारित सम्पत्तिको आधारमा कायम गर्नुपर्ने प्राथिमक पूँजीकोष ४.४% हुनु पर्नेमा १४.९३% तथा कूल पूँजिकोष ११% हुनु पर्नेमा १४.४८% कायम रहेको छ जुन न्यूनतम मापदण्ड भन्दा क्रमशः ९.४३% र ४.४८% ले बढी रहन गएबाट बैकको पूँजी पर्याप्तता र वित्तिय स्थिति सबल रहेको व्यहोरा सम्पूर्ण शेयरधिन महानुभावहरुलाई विनम्रता पूर्वक जानकारी गराउदछ ।

(90) संचालक समिति सम्बन्धमा :

आर्थिक वर्ष ०७३/०७४ मा यस बैंकका २२ वटा संचालक सिमितिको बैठकहरु सम्पन्न भएका छन । सो बैठकहरुबाट बैंकको समग्र संगठनात्मक नेतृत्वदायी भूमिका निर्वाह गरिनुका साथै बैंकको कर्यक्रम तथा बजेट स्वीकृति, व्याजदर परिवर्तन, शेयर पूँजि, साधारण सभा, बैंकको दैनिक आइपर्ने गम्भिर समस्याहरुको निदान, आर्थिक तथा कर्जा सम्बन्धी समस्या विषयमा अध्ययन र निर्णय पारित गर्ने लगायतका नीतिगत सवालहरुमा संचालक सिमितिले आफ्नो भूमिका सक्षमतापूर्वक निर्वाह गर्न सफल रहेको छ ।

(१९) बैंकको आ.व. ०७५/७६ को असोज महिनासम्मको उपलब्धी तथा प्रजाति :

(क) बैंकको संगठनात्मक अवस्था :

ऋसं.	विवरण	०७५ असोज मसान्त सम्मको
9	चुक्ता पूँजि	५०२,८३०,०००
3	जगेडा कोष तथा कोषहरु	४७,०३१,९१४
ą	निक्षेप तथा सापटी	२,६००,९४८,०१५
8	कर्जा तथा सापटी	१,५०४,८४६,२२०
X	जमानत प्रदान	٥
Ę	कुल संचालन आम्दानी	२७ = = ०३५३।२५
9	कुल संचालन खर्च	२२३१३६२१
5	कुल नाफा / नोक्सान	१२९१८९७

स्थापनाकाल देखी नै बैंकले यस क्षेत्रमा प्रदान गरेको वित्तिय कारोबार प्रति यस क्षेत्रका जन-समुदायबाट प्राप्त समर्थन विश्वासलाई मध्यनजर गरी सर्वसाधारण समेतलाई छिटो छिरितो तथा विश्वासिलो सेवा प्रदान गर्न प्रधान कार्यालय नेपालगंज लगायत दाङ्ग, बाँके र बर्दिया जिल्लाका विभिन्न ठाउँहरुमा शाखा बिस्तार गरिसकेको जानकारी यस सभामा गराउन चाहन्छु।

(ख) कम्युटर सफ्टवेयर:

नेपाल राष्ट्र बैंकको निर्देशनमा उल्लेख भएका विवरणहरु निर्दिष्ट ढाँचामा पेश गर्न तथा प्रतिस्पर्धि बजारमा आफ्नो कारोबार लाई चुस्त राख्न अपरिहार्य भएकोले PUMORIIV नामको सफ्टवेयर प्रधान कार्यालय लगायत अन्य शाखा कार्यालयहरु समेतमा सफ्टवेयर प्रणाली संचालन गरी सम्पुर्ण शाखा कार्यालयहरुलाई केन्द्रिय बैंकिङ्ग प्रणालीमा आबद्ध गरी अनलाईन गरिएको, ४ वटा शाखा कार्यालयमा ATM तथा सबै शाखा कार्यालयहरुमा मोबाईल बैंकिङ्ग सेवा संचालन गरी जनसमुदायमा अत्याधुनिक बैंकिङ्ग सेवा प्रदान गर्ने गरिएको छ।

(ग) कर्मचारी तथा बैंक व्यवस्थापन :

समीक्षा अविधमा प्रधान कार्यालय लगायत सम्पूर्ण शाखा कार्यालयहरुमा प्रमुख कार्यकारी अधिकृत सिंहत १२२ जना कर्मचारी कार्यरत रहेको व्यहोरा जानकारी गराउन चाहन्छु। प्रतिस्पर्धी बजारमा ग्राहकलाई छिटो छरितो सेवा प्रदान गर्न कर्मचारीहरुलाई आवश्यकता अनुसार तालिमको पनि व्यवस्था गरी रहेको व्यहोरा अवगत गराउन चाहन्छु।

(१२) बैंक तथा वितिय संस्थाको रकमान्तर सेवा :

विदेशमा बसेका नेपालीहरुले आर्जन गरेको रकम यस बैंकबाट भुक्तानी गर्ने गरिएको छ । उक्त प्रयोजनका लागी Western union Money Transfer, IME, Prabhu Remit, BOK, Himal, Everest, SDBL, Kumari र City Remit जस्ता संस्थाहरुसंग सम्भौता गरी Remittance सेवा प्रदान गरिरहेका छौं । यस बैंकको सबै शाखा कार्यालयहरुबाट Fax Transfer तथा ABBS सेवाको माध्यमबाट देश भित्र रहेका अन्य ठाउँहरुमा समेत रकमान्तरको व्यवस्था गरी सेवा प्रदान गरिरहेका छौं ।

(१३) नेपाल राष्ट्र बैंकको निर्देशन र सुधार :

यस आर्थिक वर्षमा नेपाल बैंक सुपरिवेक्षण तथा निरिक्षण विभागबाट प्राप्त भएका निर्देशन तथा सुभावहरुलाई बैंकको कार्य सुधार तथा भावी कार्यक्रम संचालनमा उपलब्धी मुलक मार्गदर्शनका रुपमा अंगिकार गरिनेछ ।

(१४) आन्तरिक नियन्त्रण व्यवस्था :

नेपाल राष्ट्र बैंकको निर्देशन बमोजिम बैंकको आन्तरिक नियन्त्रण प्रणालीलाई चुस्त राख्न लेखा परिक्षक श्री तुलाराम कुर्मीलाई आ.व. २०७४/०७५ को आन्तरिक लेखा परिक्षकमा नियुक्त गरिएको छ ।

(१५) लेखा परिक्षकको नियुक्ती :

आ.व. २०७४/०७५ को लेखापरिक्षण गर्न संचालक समितिबाट सिफारिश भए बमोजिम वर्तमान लेखा परिक्षकलाई निरन्तरता दिने नियुक्ती अनुमोदनका लागि प्रस्तुत गरिएको छ।

(१६) लाभाश सम्बन्धमा :

यस सम्बन्धमा कर्मचारीको नाममा छुट्टाइएको १०% बोनस रु १८,१४,४३०/- हुन आउने रकम छुट्टाएको र आ.व ०७२/७३

१८औं वार्षिक प्रतिवेदन २०७३/७४



मा शेयर पूजीको ५% प्रतिशतले हुन आउने रकम रु १ करोड २० लाख ५० हजार र शेयर पूँजीको १.३२% ले हुन आउने रकम रु ६,३४,७५९/- (बोनश कर प्रयोजनको लागि) नगद लाभांश को रुपमा बाँडफाड भै सकेको व्यहोरा अवगत गराउदछ ।

(१७) बैंकका समस्याहरू :

बैंकको कार्यक्षेत्र भित्र निरन्तर रुपमा खुलेका राष्ट्रिय स्तरका बैंकहरु, वित्तिय संस्थाहरु तथा यसै क्षेत्रमा खुलेका अन्य विकास बैंकहरुसंग प्रतिस्पर्धा, तरलताको अवस्थामा निरन्तर लोच, व्याजदरमा अस्थिरता जस्ता समस्या भए पनी प्रतिस्पर्धा गर्दै हामी निरन्तर प्रगतिको पथमा अगाडी बढेको व्यहोरा जानकारी गराउन चाहन्छु।

(9C) संस्थागत सुशासन :

बैंकले संस्थागत सुशासन सम्बन्धी समय समयमा नेपाल राष्ट्र बैंक लगायत अन्य सम्बन्धित नियमनकारी निकायहरुबाट प्राप्त मार्गदर्शनहरुलाई उच्च प्राथमिकताका साथ पालना गर्दै आएको छ । बैंकको सुशासन अभिवृद्धि एवं संस्थाले गर्ने कार्यहरु एवं नियम संगत गर्नका लागि संचालक समिति, लेखा परीक्षण समिति, कर्जा समिति, जोखिम व्यवस्थापन सीमित, बैंक व्यवस्थापन तथा अन्य विभिन्न समिति क्रियाशिल रहेका छन् ।

(१९) अन्य विवरण :

कम्पनी ऐन २०६३ को दफा १०९ को उपदफा ४ सँग सम्बन्धित आ.व. ०७३/०७४ को अन्य थप विवरणहरु अनुसूचि १ मा तथा धितो पत्र दर्ता तथा निष्काशन नियमावली २०६५ को नियम २२ को उपनियम १ सँग सम्बन्धित थप विवरणहरु अनुसूचि २ मा उल्लेख गरिएको छ ।

(२०) बैंकको भावी कार्यदिशा :

व्यवसाय/सेवा वृद्धिका लागी संगठित संस्थाको भावी योजना र त्यस्तो योजनाको प्राप्तिका लागी चालिने समयबद्ध रणनीति अनुरुप बैंकले आगामी दिनमा कार्यक्रम विस्तारसंगै निम्न लिखित योजनाहरु तर्जुमा गरको अवगत गराउन चाहन्छु:-

- (क) बैकले ने.रा.बैकको निर्देशन बमोजिम हाल चुक्ता पूँजी ५० करोड पुऱ्याई सकेको हुँदा एकै प्रदेश भित्रका २ जिल्ला थप गरी ५ जिल्ला सम्म बैकिङ्ग सेवालाई सरल विस्तृत रुपमा परिमार्जन गरी नयाँ शाखा खोली लैजाने योजना रहेको छ ।
- (ख) निक्षेपको लागत कम गर्न संस्थागत निक्षेप तर्फको निर्भरतालाई न्यून गर्दे लैजाने र सर्वसाधारणहरुलाई बचत परिचालन गर्न बचत तर्फ नयाँ योजनाहरु तर्जुमा गर्ने ।
- (ग) बैंकको अनुगमन क्षमतालाई प्रभावकारी बनाउन सवारी साधन तथा आधुनिक उपकरणहरु द्वारा बैंकलाई सम्पन्न गर्दै लैजाने ।
- (घ) कर्जा तथा सापिटमा प्राप्त हुने प्रतिफललाई वृद्धि गर्न साना तथा मभौला उद्योगमा जाने कर्जा तथा खुद्रा कर्जामा समेत प्राथमिकता दिने ।
- (ङ) कर्मचारीको मनोबल उच्च राख्न साधनश्रोतले भ्याएसम्म सेवा स्विधमा ध्यान दिने ।
- (च) व्यापारिक दृष्टिकोणबाट आर्थीक उपलब्धी मुलुक घर/जग्गा परियोजना संचालन गर्ने ।

यी बाहेक नयाँ बैंक तथा वित्तिय संस्थाहरुको प्रवेशबाट उत्पन्न हुनसक्ने जोखिमहरु, डेभलपमेन्ट बैंकले प्रदान गरेको तथा भविष्यमा प्रदान गरिने कर्जा तथा सापटी खराब कर्जामा परिणत हुन गएमा हुने जोखिम, देशको राजनैनिक, आर्थिक तथा सामाजिक परिस्थिती तथा नेपाल राष्ट्र बैंकको आर्थिक एवं वित्तिय नीति नियममा हुने परिवर्तनबाट हुनसक्ने जोखिमहरु, निक्षेप तथा कर्जाको व्याजदरमा आउने परिवर्तनबाट हुन सक्ने जोखिमहरु, पूँजीबजारको अवस्थामा आउने उतार चढावबाट पर्नसक्ने जोखिमहरु, देशको मौद्रिक नीति लगायत राष्ट्र बैंकले जारी गर्ने नीति नियम र निर्देशनको अप्रत्याशित परिवर्तनबाट सिर्जना हुनसक्ने सम्भावित जोखिमहरु, देशको बैदेशिक नीतिमा हुनसक्ने परिवर्तन तथा विदेशी मुद्राको विनिमय दरमा घटबढ भई उत्पन्न हुनसक्ने सम्भावित जोखिमहरु तथा कम्पनिले सरकारी र गैर सरकारी धितोहरुमा लगानी गर्दा धितोपत्र मूल्यमा परिवर्तनका कारण उत्पन्न हुनसक्ने जोखिमहरु लगायत सम्पूर्ण जोखिमहरुको गहन अध्ययन र विश्लेषण गरी उक्त जोखिमहरुको न्यूनिकरण गर्दे जाने रणनीति रहेको छ ।

(२१) हार्दिक कृतज्ञता ज्ञापन :

यस शुभ अवसरमा बैंकका निक्षेपकर्ताहरु, ग्राहक वर्ग, शुभेच्छुक, सहयोगी शेयरधनिहरु तथा बैंक व्यवस्थापन तहमा रही अमुल्य सहयोग गर्दे आउनु भएका संचालकज्यूहरु तथा संस्थामा संलग्न लगनशिल कर्मचारी वर्गहरुबाट प्राप्त सहयोग प्रंति हार्दिक धन्यबाद व्यक्त गर्दे भविष्यमा समेत यस प्रकारको सहयोग एवं शुभेच्छाको आशा लिएको छु । बैंकको घोषित लक्ष्य प्राप्तिका लागी सम्बद्ध सबै शेयरधिन महानुभावहरुबाट समेत आगामी दिनमा सहयोग, सद्भाव र शुभेच्छाको अपेक्षा राखेको छु ।

बैंकले गर्ने दैनिक काम कारोबारका शिलशिलामा प्राप्त निर्देशन, सुभाव तथा सहयोगको लागी बैंकसंग सम्बन्धित निकाय नेपाल राष्ट्र बैंक, कम्पनी रजिष्टारको कार्यालय तथा सम्बन्धित अन्य निकायहरुमा कार्यरत पदाधिकारीहरुलाई समेत हार्दिक कृतज्ञता जाहेर गर्दछु ।

धन्यवाद

पशुपती दयाल मिश्रा अध्यक्ष संचालक समिति

धितोपत्र दर्ता तथा निष्काशन नियमावली, १०६५ को अनुसुची १८

(नियम २२ को उपनियम (१) संग सम्बन्धीत)

कानूनी कारवाही सम्बन्धी विवरण :

सिमक्षा अवधिमा बैंक तथा बैंकका संचालक तथा संस्थापक शेयरधनी एवं बैंकका पदाधिकारी तथा कर्मचारीहरु उपर कानूनी कारवाही सम्बन्धी कुनै मुद्दा दायर भएको छैन ।

२. संग्राठित संस्थाको शेयर कारोबार सम्बन्धी विश्लेषण

धितोपत्र बजारमा शेयर करोबारमा हुने उतार चढावमा खुल्ला बजारले तय गरेको मुल्यको आधारमा हुने भएकोले यसलाई बैंक व्यवस्थापन एवं यसका संचालकहरुको धारणा तटस्त रहेको छ। शेयर मूल्यलाई असर पार्न सक्ने कुनै निर्णय आदि केही भएमा सो को जानकारी तोकिएको समयमा उपलब्ध गराउने गरिएको छ। यस विकास बैंकको सिमक्षा अवधिको शेयरको अधिकतम, न्यूनतम, आन्तिम मूल्य, कारोबार भएको कूल दिन तथा कारोबार संख्या निम्नान्सार उल्लेख गरिएको छ।

नेपाल स्टक एकसचेन्जको वेवसाइट www.nepalstock.com अनुसार

विवरण	२०७३ आश्विन मसान्त	२०७३ पौष मसान्त	२०७३ चैत्र मसान्त	२०७८ आषाढ मसान्त
शेयरको अधिकतम मूल्य	४३७	ξογ	382	३४२
शेयरको न्यूनतम मूल्य	२९०	२०२	२५०	२७१
शेयरको अन्तिम मूल्य	३९६	३२५	300	३१७
कारोबार भएको कूल सख्या	६९१८७	२६३४२	७८१२९	१२७९२४
कारोबार भएको कूल दिन	9.9	२६	४४	χҙ

३. समस्या र चुनौतीहरू :


देशको आर्थिक तथा राजनैतिक अवस्था, बैंकिंग क्षेत्रमा बढ्दो प्रतिष्पर्धा, व्याज दरमा भएको उच्च वृद्धि, वित्तिय बजारमा रहेको तरलता र लगानी मैत्री वातावरणको संकुचन, बढ्दो उर्जा संकट, श्रम समस्याका साथै आन्तरिक समस्या तर्फ दक्ष जनशक्तिको अभाव र उच्च मूल्य वृद्धिले संचालन खर्चमा ल्याएको असर आदि वित्तिय क्षेत्रका समस्या र चुनौतीका रुपमा यथावत रहेका छन्।

सिमक्षा अविधमा बैंकिंग क्षेत्रले व्यहोर्नु परेको उपरोक्त आन्तिरिक समस्याहरुको निराकरणको लागि व्यवस्थापनले लिएको सजगता, अधिकतम संसाधनको प्रयोग, आचारणमा मितव्यीता, कर्जा लगीमा विविधिकरण र मानव संसाधनको उचित प्रयोग एवं दक्षता अभिवृद्धि गर्ने नीति बैंक व्यवस्थापनले लिएको छ । यस्तै बाह्य समस्याको निराकरणको लागि वित्तिय बजारेको अवस्था अनुरुप उपयुक्त रणनीतिको तर्जुमा गरिदै आईएकोछ ।

अनुसूची १

कम्पनी ऐन १०६३ को दफा १०८ उपदफा ८ अनुसारको विवरण

- १) शेयर जफत अएको अए जफत अएको शेयर संख्या,त्यस्तो बैंकले प्राप्त गरेको जम्मा रकम र त्यस्तो शेयर जफत अएपिछ सो शेयर विक्री गरी बैंकले प्राप्त गरेको रकम तथा जफत अएको शेयर वापत रकम फिर्ता गरेको अए सोको विवरण: समीक्षा वर्षमा बैंकको कुनै पिन शेयरहरु जफत गिएको छैन ।
- २) विज्ञात आर्थिक वर्षमा कम्पनी र यसको सहायक कम्पनीको कारोबारको प्रज्ञाति, सो आर्थिक वर्षको अन्तमा रहेको रिथतिको पुनरावलोकन :
 - विकास बैंकको हाल सम्म कुनै सहायक कम्पनी नभएको र बैंकले गरेको प्रगतिको बारेमा यसै प्रतिवेदनको विभिन्न बुँदाहरुमा प्रस्तुत गरिएको छ ।
- कम्पनी तथा त्यसको सहायक कम्पनीले आर्थिक वर्षमा सम्पन्न गरेका प्रमुख कारोबारहरू र सो अवधिमा क्म्पनीको कारोबारमा आएको कुनै महत्वपूर्ण परिवर्तन:
 - हालसम्म यस बैंकको कुनै सहायक कम्पनी नरहेको ।





- 8) विज्ञात आर्थिक वर्षमा बैंकका आधारभुत शेयरधनीहरूले उपलब्ध जाराएका जानकारीहरू::
 विगत आ व मा बैंकका आधारभृत शेयरधनीहरूले क्नै पनि जानकारी उपलब्ध गराएका छैनन् ।
- ५) विज्ञात आर्थिक वर्षमा बैंकका संचालक तथा पदाधिकारीहरुले लिएको शेयर स्वामित्वको विवरण र कम्पनीको शेयर कारोबारमा निजहरु संलञ्ज मएको भए त्यस सम्बन्धमा निजहरुबाट प्राप्त जरेको जानकारी : यस्तो क्नै जानकारी बैंकलाई प्राप्त भएको छैन ।
- ६) कम्पनीले आफ्नो शेयर आफैले खरिद गरेको अप त्यसरी आफ्नो शेयर खरिद गर्नुको कारण, त्यस्तो शेयरको संख्या र अंकित मुल्य तथा त्यसरी खरिद गरे वापत बैंकले मुक्तानी गरेको रकम : समीक्षा वर्षमा विकास बैंकले आफनो शेयर आफै खरिद नगरेको ।
- ७) आन्तरिक नियन्त्रण प्रणाली भए वा नभएको भए सोको विवरण:

बैंकको व्यवसायमा द्रुतगितमा भएको विस्तार सँगसँगै बैंकिङ्ग व्यवसायमा भएको जोखिमलाई संगठित रुपमा व्यवस्थापन गर्न आन्तिरिक लेखापरीक्षणलाई बढी प्रभावकारी बनाउनुका साथै अन्य जोखिम व्यवस्थापन सँग सम्बन्धित विभिन्न समितिहरूको भूमिकालाई समेत प्रभावकारी बनाउँदै लिगएको छ । बैंकको संचालक समितिका सदस्यको संयोजकत्वमा अन्य उच्च पदाधिकारीहरूलाई सिम्मिलित गराई गठन गरिएको जोखिम व्यवस्थापन समितिले नियमित रुपमा बैठक गरी कर्जा जोखिम, संचालन जो खिमका साथ साथै अन्य विभिन्न बैंकिङ्ग जोखिमहरूको समयानुक्ल उचित व्यवस्थापनका लागि विभिन्न उपायहरू तर्ज्मा गर्ने गरेको छ ।

c) समिक्षा आर्थिक वर्षको कुल व्यवस्थापन खर्च विवरण:

(क) कर्मचारी खर्च

रू. २९३७४९१६

(ख) कार्यालय संचालन खर्च

रू. ४१९३९९१४

जम्मा

रू. ७,१३,१५,८३०

लेखापरीक्षण समितिका पदाधिकारीहरूको नाम, उनीहरूको काम, कर्तव्य र सुविधाहरू:

बैंकले संचालक श्री टंक बहादुर बस्नेतको संयोजकत्वमा गठन गरेको लेखा परिक्षण सिमितिमा लेखा बिभागका श्री निरज बिक्रम शाह र श्री मुकेश गौतम समेत ३ सदस्य सिमित रहने व्यवस्था गरेको छ। उक्त सिमितिले बैंकको वित्तिय स्थिति, आन्तिरिक लेखा नियन्त्रण, जोखिम व्यवस्थापन जस्ता विषयहरुमा अध्ययन गर्ने तथा आन्तिरिक र बाह्य लेखा परिक्षकले दिएका प्रतिवेदनहरु उपर छलफल गरी संचालक सिमितिलाई नियमित रुपमा आवश्यक राय सुभाव दिने गरेको व्यहोरा यहाँहरुलाई अवगत गराउन चाहन्छ। सिमिति संयोजक र सदस्यलाई प्रति बैठक रु.२०००.०० का दरले बैठक भत्ता दिने व्यवस्था रहेको छ।

90) संचालक, प्रबन्ध संचालक, कार्यकारी प्रमुख, कम्पनीका आधारभुत शेयरधनी वा निजको नजिकका नातेदार वा निज संनञन रहेको फर्म, कम्पनी वा संजाठित संस्थाले कम्पनीलाई बुकाउन बाँकी रकम:

कुनै प्रकारको रकम बुभाउन बाँकी छैन ।

99) संचालक, प्रबन्ध संचालक, कार्यकारी प्रमुख तथा पदाधिकारीहरूलाई भुक्तानी गरिएको पारीश्रमिक भंता तथा सुविधाको रकम:

बैंकको आर्थिक नियमावलीमा व्यवस्था भए अनुसार संचालकहरुलाई बैठक भत्ता एवं अन्यलाई पारिश्रमिक प्रदान गर्ने गरिएको छ।

१२) शेयरधनीहरूले बुक्तिलिन बाँकी रहेको लाभांश रकम:

शेयरधनीहरुले बुिफलिन बाँकी रहेको लाभांश रकम बाँकी छैन ।

१३) दफा १४१ बमोजिम सम्पत्ति खरिद वा बिऋी गरेको कुराको विवरण:

हाल सम्म यस दफा अनुसारको सम्पत्ति खरिद बिक्री गरिएको छैन ।

98) दफा 96५ बमोजिम सम्बन्धी कम्पनी बिच भएको कारोबारको विवरण:

हाल सम्म यस दफा बमोजिमको सम्बद्ध कम्पनी बिच कारोबार भएको छैन।

१५) यस ऐन तथा प्रचलित कानुन बमोजिम संचालक समितिको प्रतिवेदनमा खुलाउनु पर्ने अन्य कुराहरु:

नभएको ।

Suresh Shrestha & Associates Chartered Accountants

कर्णाली डेभलपमेन्ट बैंक लिमिटेड शेयरधनी महानुभावहरु समक्ष लेखापरीक्षकको प्रतिबेदन

- १. वितिय विवरण माथीको प्रतिवेदन हामील कर्णाली डेंभलपमेन्ट वैंक लिमिटेडको यसैसाथ सलग्न वितिय विवरणहरू २०७८ ह है। ११ जुलाई २०९७ को बासलात, र सोही मितिमा समाप्त वर्षको विस्तृत आय विवरण, पूर्जीमा अएको परिवर्तनको विवरण, नगद प्रवाहको विवरणका साथै अपनाइएका मुख्य मुख्य लेखा निती अन्य विश्लेशण युक्त जानकारी समावेश छ को लेखापरीक्षण गर्थों।
- २. वितिष विवरण प्रति व्यवस्थापनको उत्तर थायित्व नेपाल लेखापरीक्षण मान् अनुसार वित्तीय विवरणहरू उपयुक्त तरिकाले तयार गरी सारभुत रूपमा ठिक सग प्रस्तुतीकरण गर्नु व्यवस्थापनको उत्तर क्षयित्व हो र जाल साजी वा गल्तीबाट वित्तिय विवरणमा समावेश आंकडा गलत नहोस भन्ने हेतु व्यवस्थापनवाट आन्तरिक नियन्त्रणको आवण्यक व्यवस्था गर्नु पर्दछ ।
- अखापरिक्षकको उत्तरदायित्व लेखापरीक्षकको नाताले हाग्रो उत्तर दायित्य जितिय जिवरण प्रति आफुनो मन्तव्य आहेर गर्ने हो । हाभीलं नेपाल लेखापरीक्षणमान् अनुसार लेखापरीक्षण सम्पन्न गरेका छौ । उक्त लेखामान्वाट तोकेको आचारमहिता पालना गर्दै वित्तिय विवरण सारभुत रुपमा गलत आंकडा रहित छ भन्ने कुरामा विश्वस्त हुन लेखापरीक्षणमान् अनुसार लेखापरीक्षण योजना तयार गरी सो अनुसार लेखापरीक्षण सम्पन्न गर्नु गर्दछ ।

बितिय विवरणका आंकडा तथा बुलाइएका अन्य विवरणलाई पुस्त्याहं गर्ने प्रमाण प्राप्त, गर्ने विधी लेखापरिश्रणमा अपनाएको हुन्छ । लेखापरिश्रकले अपनाउने विधीको चुनाव लेखापरिश्रकको फैशलामा निर्भर गर्वछ र सोही विधीको आधारमा लेखापरिश्रकले जालसाजी वा गल्तीको जोखिमवाट सारमुक्षण्यमा विशिष विवरणका आकडाहरू गल्ती रिहात छ भन्ने व्यहोरा निर्धारण गर्दछ । उल्लेखित जोखिम निर्धारण गर्दा करूपनीको वित्तिय विवरणको तयारी र खुलाइएका बिवरण सम्बन्धमा अपनाएको आन्तिरक नियन्त्रणको प्रभावकारिताको विचार गरी मौजूदा परिस्थिती अनुसार लेखापरिक्षण विधी तयार गर्दछ । तर यस्ते कम्पनीको आन्तिरक नियन्त्रण प्रणाली कर्ती प्रभावकारी छ भन्ने धारणा प्रस्तुत गर्नको, लागी हुने छूँम । कस्पनीके अवलम्बन गरेको लेखासिद्वान्तको उपयुक्तता व्यवस्थापनले गरेको वित्तिय अनुमानको औदित्यताका साथै विशिय विवरण प्रस्तुतीको समग्र स्थितीको मुल्यांकन पनि लेखापरिक्षणमा समावेश हुन्छ । लेखापरिक्षणमा उपलब्ध गरेका जानकारीले हाम्रो मन्तव्यलाई प्रयाप्त आधार प्रदान गर्ने कुरागा हामी विश्वस्त छौ ।

४. मनाव्य

हामों रायमा संलग्न वित्तिय विवरणहरूले सोहीसाथ सलग्न लेखा निर्ति तथा लेखासंग सम्बन्धित टिप्पणीहरूक। माथै अध्ययन गर्दा २०७४ आपाढ ३१ गतेको वित्तिय स्थिती, सो मितिमा समाप्त भएको आर्थिक वर्षको संचालन निर्तिता र नगर प्रवाहको उचित तथा यथार्थ चित्रण गरेको र थी विवरणहरू नेपाल चार्ट्ड एकाउण्टेण्टस संस्थायाट जारी नेपाल खेखामान, लेखाको सर्वमान्य सिद्धान्त तथा प्रचलन अनुसार र कम्पनी एन २०६३, वैक तथा वितिय संख्या एन २०६३ र नेपाल राष्ट्र वैकको निर्देशन अनुसार ठिकसण तथार गरिएका छन्।

- ४. अन्य कानूनी तथा गियममकारीको आवश्यकता माथीको प्रतिवेदन माथि उल्लेखित व्यहोराको अतिरिक्त धार्मील गरेको लेखा परीक्षण तथा हामीलाई प्राप्त सुबना एव उपलब्ध स्पिटकरणको आधारमा निम्नानुसारको धप प्रतिवेदन पेश गर्दको .
 - कः हामीलं लेखापरीक्षणको लागी आवश्यक ठानेका सबै सूचना तथा स्पदीकरगहरु यथासिछ गाँवा ।
 - ख' हाम्रो विचारमा यैकले आफ्नो हिसाय किताव प्रचलित कानून अनुसार ठीकसंग राखेको छ ।
 - यः यस प्रतिबेदनसंग सम्बन्धित धासलात, नाफा नोक्सान हिसाय र नगर प्रवाह विवरण तथा ताल्युर अनुसूचिहरू नेपाल राष्ट्र वैकले गोर्कको दाचा (Form) तथा वैकले राखेको लेखासग दूरूम रहेक की
 - ध। बैकले नेपाल राष्ट्र धैकवाट जारी गरिएको निर्देशन धर्मोजिम जोखिम व्यहोर्ने केए (Possible L Provision) वापन पर्याप्त व्यवस्था गरेको छ,



- · डः) शाखा कार्यालयबाट प्राप्त विवरण लेखापरीक्षणको लागी पर्याप्त रहेका छून् ।
- च। बैंकले गरेको कारोबार त्यसको अख्तियारी भित्र रहेको र वी कारोबार सन्तोपजनक रूपमा भएको देखिन्छ,
- छ। वैकको संचालक समिति वा कृते संचालक वा वैकको कुनै कर्मचारीले लेखा सम्वन्धि कृते ऐस कानून बिरुद्ध काम गरेको वा वैकलाई कुनै हानी नोक्सानी वा यहिसाब गरेको देखिदैन,
- ज) वैकले नेपाल राष्ट्र वैकवाट जारी निर्देशन विपरीत कार्य गरका देखिदैन र

shresha & Assoc

भः वैकको कार्य लगानीकर्ता तथा निक्षेपकर्ताहरुको हित संरक्षणको विचार गरी भएको देखिन्छ ।

सिए. सुरेश चन्द्र श्रेष्ठ

नि. सुरेश श्रेष्ठ एण्ड एशोशिएट्स

षार्टंड एकाउन्टेन्टस् मिति : २०५४/०५/२९ स्थान : काठमाण्डौ

नेपालगंज, बांके

२०७४ साल आषाढ मसान्तको

वासलात

प्रांजी तथा दायित्व 	अनुसूची	यस वर्ष रु.	गत वर्ष रू
१. शेयर पूंजी	8.9	२०३,१३१,०००	983,050,000
२. जगेडा तथा कोषहरू	8.2	२४,३२७,४०९	ঀঽ,৸ৢঀ৽
३. ऋणपत्र तथा बण्ड	8.8	-	-
४. तिर्न बाकी कर्जा सापट	8.8		
५. निक्षेप दायित्व	8.8	২,০০৭,৮৭২,৬৮২	१,८२६,५८०,७२०
६. भुक्तानी दिनुपर्ने विलहरू	४.६	-	_
७. प्रस्तावित नगद लाभांश			६३५,७८९
अायकर दायित्व			५,५३८,९६७
९. अन्य दायित्व	8.9	२०,९६५,४७९	ঀ७,२३९,४५०
कुल पुंजी तथा दायित्व		२,२४१,२३७,७७१	२,००६,६४६,८३६
सम्पति	अनुसूची	यस वर्ष रू	गत बर्ष रू
१. नगद मौज्दात	8.5	१४६,०७२,५९७	१३९,४६६,१६३
२. नेपाल राष्ट्र बैंकमा रहेको मौज्दात	8.9	१११,९८२,६१४	११९,८३४,२७१
३. बैक र वित्तीय संस्थामा रहेको मौज्दात	४.१०	⊏,४ १ ९,०६४	२३४,८०६,१०१
४. माग तथा अल्प सूचनामा प्राप्त हुने रकम	8.99	७५२,७६७,४१०	४७६,४५२,≂११
५. लगानी	૪.૧૨		
६. कर्जा सापट तथा विल खरीद	ช.ฦ३	૧,०३९,२२२, ४९२	८३३,८२६,२६ ४
७. स्थीर सम्पत्ति	8.18	७६,দ१দ,१দ४	७७,१०१,४७३
मेर बैकिङ्ग सम्पत्ति	४.१५		
९. अन्य सम्पत्ति	૪.૧૬	१०५,९५५,१०९	१२५,०६९,७५३
कुल सम्पत्ति		२,२४१,२३७,७७१	२,००६,६४६,८३६
सम्भावित दायित्व	अनूसुची	૪.૧७	
सञ्चालकहरूको घोषणा	अनूसुची	४.२९	
पूंजीकोष तालिका	अनूसुची	४.३०	
जोखिम भारित सम्पत्ति विवरण तालिका	अनूसुची	४.३०(क)	
प्रमुख सूचकाङ्कहरू	अनूसुची	४.३१	
प्रमुख लेखा नीतिहरू	अनूसुची	४.३२	
लेखा सम्बन्धी टिप्पणीहरू	अनूसुची	४.३३	
संस्थापक शेयर धितो राखी संस्थापकले लिएको कर्जाको विवरण	अनूसुची	४.३४	
अडिटेड र अनअडिटेड रिपोर्टमा फरक	अनूसुची	४इ.४	
अनअडिटेड रिपोर्ट	अनूसुची	४.अ	


४.१ देखि ४.१७ सम्मका अनुसूचीहरु वासलातका अभिन्न अंग हुन ।

निरज बिक्रम शाह लेखा अधिकृत राजेन्द्र बीर राय प्रमुख कार्यकारी अधिकृत आजको हाम्रो संलग्न प्रतिवेदन अनुसार पशुपति दयाल मिश्रा सिए, सुरेश चन्द्र श्रेष्ठ

अध्यक्ष

लेखापरीक्षक नि. सुरेश श्रेष्ठ एण्ड एसोसिएट्स

टंक बहादुर बस्नेत सञ्चालक डा. उषा शाह सञ्चालक उषा भण्डारी संचालक युवराज अधिकारी संचालक चार्टर्ड एकाउन्टेन्ट्स





नेपालगंज, बांके

२०७३ साल श्रावण १ देखि २०७४ आषाढ ३१ सम्मको

नाफा-नोक्सान हिसाब

विवरण	अनुसूची	यस वर्ष रू	गत वर्ष रू
१. व्याज आम्दानी	४.१८	१६७,२८८,९५०	१३९,६४१,१०६
२. व्याज खर्च	૪.૧૬	९९,५५०,२१२	<i>८०,००२,००</i> १
खुद व्याज आम्दानी		६७,४३⊏,७३७	५९,६३९,१०६
३. कमिशन तथा डिस्काउण्ट	8.20	२,४६८,३८२	२,५२२,७४९
४. अन्य संचालन आम्दानी	४.२१	१९,००७,०६६	१२,०७५,३५४
५. सटही घटबढ आम्दानी	8.22	4	-
कुल सञ्चालन आम्दानी		८८,९१४,१८४	७४,४३७,२०९
६. कर्मचारी खर्च	४.२३	२९,३७५,९१६	२२,७२९,६६५
७. अन्य सञ्चालन खर्च	8.28	४१,९३९,९१४	३३,२८८,६४१
सटही घटबढ नोक्सान	४.२२	-	-
सम्मावित नोक्सानी व्यवस्था अधिको सञ्चालन मुनाफा		१७,४९८,३४४	१८,४१८,९०३
९. सम्भावित नोक्सानी व्यवस्थाहरू	४.२५	३,१७७,१२७	१९८,०६८
सञ्चालन मुनाफा		18,821,226	१८,३२०,८३५
१०. गैर संचालन आम्दानी/खर्च	४.२६	(६३९,५९५)	१,६५०,०००
११. सम्भावित नोक्सानी व्यवस्थाबाट फिर्ता	४.२७		-
नियमित कारोवारबाट भएको मुनाफा		१३,७८१,६३२	१९,९७०,८३५
१२. असामान्य कारोवारहरूवाट भएको आम्दानी/खर्च	४.२८	- 1 T-12	-
सम्पूर्ण कारोवार समावेश पछिको खुद मुनाफा		१३,७८१,६३२	१९,९७०,८३५
१३. कर्मचारी वोनस व्यवस्था		१,२५२,≂७६	१,८१५,५३०
१४. आयकर व्यवस्था		४,१०३,२७४	४,७७४,७१०
• यस वर्षको कर व्यवस्था		४,४३१,३९७	४,६१७,८६६
• बिगत वर्षसम्मको कर ब्यबस्था		द ६ ,द५०	-
• यस वर्षको स्थगन कर (आम्दानी)/खर्च		(४१४,९७२)	१५६,८४४
खुद नाफा/नोक्सान		८,४२५,४८ १	12,350,484

४.१५ देखि ४.२५ सम्मका अनुसूचीहरू नाफानोक्सान हिसावका अभिन्न अंग हून्।

आजको हाम्रो संलग्न प्रतिवेदन अनुसार

निरज बिक्रम शाह लेखा अधिकृत

राजेन्द्र बीर राय प्रमुख कार्यकारी अधिकृत पशुपति दयाल मिश्रा

सिए. सुरेश चन्द्र श्रेष्ठ लेखापरीक्षक

टंक बहादुर बस्नेत

डा. उषा शाह

उषा भण्डारी

युवराज अधिकारी

नि. सुरेश श्रेष्ठ एण्ड एसोसिएट्स चार्टर्ड एकाउन्टेन्ट्स

सञ्चालक

सञ्चालक

संचालक

संचालक

नेपालगंज, बांके

२०७३ साल श्रावण १ देखि २०७४ आषाढ ३१ सम्मको

नाफा-नोक्सान बाँडफाँड हिसाब

विवरण	अनुसूची	यस वर्ष रू.	गत वर्ष रू.
आम्दानी			
१. गत वर्षसम्मको सञ्चित मूनाफा		३६७,७७०	२५७,४०९
२. यस वर्षको मूनाफा		८,४२५,४ ८१	१२,३८०,४९५
३. सटही घटवढ कोष		-	-
४. लगानी समायोजन कोष		-	₹,000,000
५. शेयर प्रिमियम			
जम्मा		=,७९३,२४१	१५,६३८,००४
खर्च			
१. गत वर्ष सम्मको संचित नोक्सान		1.72	4
२. यस वर्षको नोक्सान		-	4
३. साधारण जगेडा कोष		१,६८५,०९६	२,४७६,११९
४. भैपरी आउने जगेडा		- - :	1
५. संस्था विकास कोष		1.2	-
६. लाभांश समीकरण कोष		u. 	-
७. कर्मचारी सम्बन्धी जगेडाहरू		li 🕳	+
प्रस्तावित लाभांश		n -	६३४,७५९
९. प्रस्तावित बोनस शेयर			12,050,000
१०. विशेष जगेडा कोष			-
११. सटही घटवढ कोष			-
१२. पुंजी फिर्ता जगेडा कोष		-	4
१३. पूंजी समायोजन कोष		-	
१४. स्थगन कर जगेडा		४१४,९७२	७८,३२६
१५. समाजिक उत्तरदायित्व कोष		≂४,२ ४४	~
जम्मा		२,१८४,३२३	94,२७०,२३४
१६. सञ्चित मुनाफा/(नोक्सान)		६,६०८,९२८	३६७,७७०

आजको हाम्रो संलग्न प्रतिवेदन अनुसार

निरज बिक्रम शाह लेखा अधिकृत राजेन्द्र बीर राय प्रमुख कार्यकारी अधिकृत पशुपति दयाल मिश्रा अध्यक्ष

सिए. सुरेश चन्द्र श्रेष्ठ लेखापरीक्षक

टंक बहादुर बस्नेत सञ्चालक

डा. उषा शाह सञ्चालक उषा भण्डारी संचालक

युवराज अधिकारी

नि. सुरेश श्रेष्ठ एण्ड एसोसिएट्स चार्टर्ड एकाउन्टेन्ट्स

संचालक

नेपालगंज, बांके **जगद प्रवाह विवरण**

२०७४ साल आषाढ मसान्तको

क्र.सं.	विवरण	यस वर्ष रु.	गत वर्ष रू.
(क)	कारोवार सञ्चालनबाट नगद प्रवाह	(२७३,८८८,७३३)	१८८,१०५,२९४
٩.	नगद प्राप्ति	१८८,७६४,३९८	१५४,५३९,२०९
9.9	व्याज आम्दानी	१६७,२८८,९५०	१३९,६४१,१०६
9.2	कमिशन तथा डिष्काउन्ट आम्दानी	२,४६८,३८२	२,८२२,७४९
۶.۶	विदेशी विनिमय कारोबारबाट आम्दानी		1
9.8	अपलेखित कर्जाको असुली	1.0	10.2
9.4	अन्य आम्दानी	१९,००७,०६६	१२,०७५,३५४
٦.	नगद भुक्तानी	(१७६,१७७,७२६)	(१३३,८४१,०३४)
२.१	व्याज खर्च	(१००,०२९,३३३)	(দ০,ঀদ৬,৪০৭)
२.२	कर्मचारी खर्च	(२८,४९४,९२०)	(२२,३१०,७३३)
2.3	कार्यालय संचालन खर्च	(३४,३६६,१२७)	(२७,०१८,७७०)
२.४	आयकर भुक्तानी	(१०,३७०,৯१६)	(२,४७८,४९८)
२.५	अन्य खर्च	(१,५१४,५३०)	(१,७४५,५३२)
1 -1	कार्यगत पूंजी गतिविधि अधिको नगद प्रवाह	१२,४८६,६७२।००	२०,६९८,१७५
+	सञ्चालन सम्वन्धि चालु सम्पत्तिमा कमी/(वृद्धि)	(४६४,३३९,४३४)	(१९१,३९९,३५१)
٩.	माग तथा अल्प सूचनामा प्राप्त हुने रकममा कमी/(वृद्धि)	(२७६,३१४,५९९)	(८३,८९९,६३६)
٦.	अन्य अल्पकालिन लगानिमा कमी/(वृद्धि)		9 2 95
3.	कर्जा तथा विल्स खरिदमा कमी/(वृद्धि)	(२०८,४७३,३२८)	(७१,०६९,१३०)
8.	अन्य सम्पतिमा कमी/(वृद्धि)	१९,५४८,४९३	(३६,४३०,६१५)
	सञ्चालन सम्वन्धि चालु दायित्वमा कमी/(वृद्धि)	१७८,८६४,०२९	३४८,८०६,५००
٩.	निक्षेप दायित्वमा कमी/(वृद्धि)	૧७४,२३३,०६४	३४६,६७२,९१४
٦.	सर्टिफिकेट अफ डिपोजिटमा कमी/(वृद्धि)	-	
₹.	अल्पकालिन सापटिमा कमी/(वृद्धि)		4
8.	अन्य दायित्वमा कमी/(वृद्धि)	३,६३०,९६४	२,१३३,४५६
(ख)	लगानी कारोवारमा नगद प्रवाह	(६,০३४,০০५)	(४४,२२९,३३६)
٩.	दीर्घकालिन लगानीमा कमी/(वृद्धि)		४,६५०,०००
٦.	स्थीर सम्पतिमा कमी/(वृद्धि)	(६,০३४,००८)	(४८,८७९,३३६)
₹.	दीर्घकालिन लगानीमा व्याज आम्दानी	-	1 2
8.	लाभांश आम्दानी	-	4
٧.	अन्य		-

क्र.सं.	विवरण	यस वर्ष रू.	गत वर्ष रू.
(ग)	वित्तिय श्रोत कारोवारवाट नगद प्रवाह	६२,१९०,७८१	(২৬३,০५०)
۹.	दीर्घकालिन ऋण (वण्ड, डिवेञ्चर आदी) मा वृद्धि/(कमी)	-	-
٦.	शेयर पूँजिमा वृद्धि/(कमी)	६०,०४१,०००	-
₹.	अन्य दायित्वमा (कमी)/वृद्धि		_
8.	लाभांश भूक्तानी	(५७८,९४७)	
٧.	शेयर प्रिमियम	३,३२०,११८	
€.	नेपाल राष्ट्र बैंकवाट प्राप्त सहुलियत/पूरनकर्जामा वृद्धि/(कमी)) -
७.	अन्य	(६०१,३९०)	(२७३,०५०)
(घ)	नगद तथा बैंक मौज्दातको विनिमय दरमा भएको फरकवाट आम्दानी/खर्च		
(ङ)	यस वर्षको सम्पूर्ण गतिविधिबाट नगद प्रवाह	(२१७,७३१,९६०)	१४३,६०२,९०८
(च)	नगद तथा बैंकमा रहेको शुरू मीज्दात	४९४,२०६,५३५	३५०,६०३,६२७
(छ)	नगद तथा बैंकमा रहेको अन्तिम मौज्दात	२७६,४७४,४७५	४९४,२०६,५३५

आजको हाम्रो संलग्न प्रतिवेदन अनुसार

निरज विक्रम शाह	राजेन	द्र बीर राय	पशुपति दयाल मिश्रा	सिए, सुरेश चन्द्र श्रेष्ठ
लेखा अधिकृत	प्रमुख का	र्यकारी अधिकृत	अध्यक्ष	लेखापरीक्षक
			f	 सुरेश श्रेष्ठ एण्ड एसोसिएट्स
टंक बहादुर बस्नेत	डा. उषा शाह	उषा भण्डारी	युवराज अधिकारी	चार्टर्ड एकाउन्टेन्ट्स
सञ्चालक	सञ्चालक	संचालक	संचालक	



निः सुरेश श्रेष्ठ एण्ड एसोसिएट्स

चार्ड एकाउन्टेन्ट्स

युवराज अधिकारी

उषा भण्डारी संचालक

डा. उपा शाह सञ्चालक

टंक बहादुर बस्नेत

सञ्चालक

कर्णाली डेअलपजेब्ट बैक लिमिटेड ^{भेपालगंज, बांके}

इक्वीटीमा भएको परिवर्तन सम्बन्धि विवरण

२०७४ साल आषाढ मसान्तको

विवरण	शेयर पुंजी	संचित ना.नो.	साधारण जगेडा कोष	पुंजीगत जगेडा कोष	शेयर प्रिमियम	सटही घटबढ कोष	स्थागन कर जगेडा	लगानी समायोजन कोष	अन्य जगेडा तथा कोष	कूल रकम	
शुरू मौजदात	983,050,000	୦୭୭,୭୨୫	43,434,598	1	1	1	64,326	1		1	946,889,890
स्थागन कर	1	æ	-	1	1	ν	Ţ	P		T	T
समायोजित शुरू मौज्दात	483,050,000	୦୭୭,୭୫୫	852,859,59	1	1	I	GE, 32E	1		-	925,559,690
समायोजन	3	1	5	-1	1	1	j.	1		1	1
यस बर्षको नाफा	T	E,824,8E9	1	1	1	I	Ţ	K		I	도, ४२ ४, ४도٩
हकप्रद शेयर वापत बांकी रकम प्राप्त	20,000,000	×	=	-1	I.	1	ľ	15	-	L	50,000,000
नगद लाभांस	E	j.	C	t	1	ţ.	t	F		-	T
प्रस्तावित बोनस शेयर	1	1	1	1	Ţ	1	1	r			1
कल्स इन एडभान्स	80,049,000	ı	1	1)	1	1	17		1	80,049,000
साधारण जगेडा कोष	Ţ.	(9,557,095)	9,5524,085	£	I	ī	Ī	1		1	1
लगानी समायोजन कोष	1	1	I	-1	7	i	1	1		1	T
स्थगन कर जगेडा	1	(১৯১,৪৮৪)	1	1	1	1	১৯১,४৮४	1		4	1
शेयर प्रिमियम	ı	ı	1	1	3,320,995	ī	t	1		1	3,320,995
समाजिक उत्तरदायित्व कोष	ı	(도용, २४५)	1	1	1		1	1	585'85	-	1
अन्तिम मौजदात	203,939,000	E, Eoc, 92c	98,520,890		3,320,995		863,295		58,388	-	১০৯'৯৯৪'৯১১
	निरज विक्रम शाह लेखा अधिकृत	शाह इत	ਸੰਸੰ מ	राजेन्द्र वीर राय मुख कार्यकारी अधिकृत	ग धकृत	पशुपति द	आजको हाम् । दयाल मिश्रा अध्यक्ष	आजको हाम्रो संलग्न प्रतिवेदन अनुसार पशुपति दयाल मिश्रा सिए, सुरेश चन्द्र श्रेष्ठ अध्यक्ष नेखापरीक्षक	दन अनुसार बन्द्र श्रेष्ठ क्षक		


नेपालगंज, बांके शेयर पूँजी तथा स्वामित्व

२०७४ साल आषाढ मसान्तको

अनुसूची ४.१

विवरण	यस वर्ष रु	गत बर्ष रू
१.शेयर पूजी		
१.१ अधिकृत पूंजी	<i>Ę00,000,000</i>	200,000,000
(क ६,०००,००० साधारण शेयर प्रति शेयर रू.१००।०० ले (ख)नन्रिडिमेवल प्रिफरेन्स प्रति शेयर रूले (ग)रिडिमेवल प्रिफरेन्स प्रति शेयर रूले	€00,000,000 - -	300,000,000 -
१.२ जारी पूँजी	५०२,८३०,०००	980,000,000
(क) ५,०२६,३०० साधारण शेयर प्रति शेयर रू१००।०० ले (ख)नन्रिडिमेबल प्रिफरेन्स प्रति शेयर रूले (ग)रिडिमेबल प्रिफरेन्स प्रति शेयर रूले	५०२, <i>५३०,०००</i> - -	180,000,000 - -
१.३ चूक्ता पूँजी	१५१,०००,०००	999,000,000
(क) १,४१०,००० साधारण शेयर बापत प्रति शेयर रू. १००।०० ले (ख)नन्रिडिमेबल प्रिफरेन्स प्रति शेयर रूले (ग)रिडिमेबल प्रिफरेन्स प्रति शेयर रूले	१५१,०००,००० - -	111, <i>000</i> ,000 - -
१.४ प्रस्तावित वोनस शेयर	92,050,000	92,050,000
१.५ कल्स इन एडभान्स	४०,०५१,०००	20,000,000
१.६ जम्मा रकम (१.३+१.४+१.४)	२०३,१३१,०००	183,050,000

3 0 0	2	स वर्ष रु.	गत	बर्ष रु.
शेयर स्वमित्व विवरः।	प्रतिशत	शेयर पुंजी	शेयर पुंजी	प्रतिशत
१. स्वदेशी स्वामित्व	900	१५१,०००,०००	900	999,000,000
१.१ नेपाल सरकार				_
१.२ क र्व्याका इजाजतपत्र प्राप्त संस्थाहरू			- =	-
१.३ अन्य इजाजतपत्र प्राप्त संस्थाहरू		4 1	us <u>e</u>	<u> </u>
१.४ अन्य संस्थाहरू			-	100
१.५ सर्वसाधारण	900	१५१,०००,०००	900	199,000,000
१.६ अन्य			1_	
२. वैदेशिक स्वामित्व	-17-5		15-	
जम्मा	900	१५१,०००,०००	900	199,000,000





२०७४ साल असाढ मसान्त

o.५ प्रतिशत भन्दा बढी शेयर धारण गरेका संस्थापक शेयरधनीहरुको विवरण

S.N.	BOID	SHARE HOLDER NAME	ADDRESS	FATHER NAME	ISIN NO	CM	KITTA	%
1	1.	Rajendra Bir Raya	Nepaljung	Indra Bir Roy	Rudhra Bir Roy		226260	14.98
2	4	Madhav Basnet	Dadhikot	Man Bdr Basnet	Pem Bdr Basnet		8325	0.55
3	19	Tara Gurung	Nepaljung	K B Gurung	Hemraj Gurung		126741	8.39
4	20	Yam Pd Gupta	Manpur	Lattu Pd Gupta	Dwarika Pd Gupta		14152	0.94
5	22	Om Pratap Rana	Nepaljung	Kunjar Jung Rana	Noghin Jung Rana		7550	0.50
6	44	Dr Usha Shah	à	Ranajit Jabara	Shamsher Jit Jabara		15081	1.00
7	53	Prakriti Shah	Nepalganj	Bhim Bdr Shah	Kiran Bdr Shah		15081	1.00
8	54	Kiran Bdr Shah	Nepalganj		Bhim Bdr Shah		15081	1.00
9	55	Hasim Ali Siddhiki	Nepalganj		Abid Ali Siddhiki		9712	0.64
10	57	Mohan Ram Mishra	Hirminiya	Mishri Lal Mishra	Shankar Dayal Mishra		8325	0.55
11	1301100000331564	Mohd. Irfan	Banke	Mohiuddin Ray	NPE070A40006	Regular BO	10000	0.66
12	1301100000333464	Pashupati Dayal Mishra	Banke	Mishri Lal Mishra	NPE070A40006	Regular BO	30522	2.02
13	1301260000016639	Sunaulo Investment Pvt Ltd	4		NPE070A40006	Regular BO	116375	7.71
14	1301260000043561	Umakant Sharma	19-1	Jagyashor Upadhya	NPE070A40006	Regular BO	9090	0.60

नेपालगंज, बांके जागेडा तथा कोषहरू

२०७४ साल आषाढ मसान्तको

अनूसुची ४.२

विवरण	यस बर्ष रकम रू.	गत बर्ष रकम रू.
१. साधारण बैद्यानिक जगेडा कोष	१४,५२०,९१०	१३,१३४,८१४
२. पूँजीगत जगेडा कोष	३,३२०,११५	_
३. पूँजी फिर्ता जगेडा कोष (Capital Redemption Reserve)	1 1 1 1	-
४. पूँजी समायोजन कोष		
५. अन्य जगेडा तथा कोष	१४४,७७४	७८,३२६
५.१. भैपरी आउने जगेडा	9	
५.२. सस्था विकास कोष	Te	12
५.३. लाभांश समिकरण कोष	- E	
५.४. विशेष जगेडा कोष	÷	
५.५. सम्पत्ति पुर्नमूल्याङ्कन कोष	0.5	
५.६. स्थगन कर जगेडा	४९३,२९=	७८,३२६
५.७. अन्य स्वतन्त्र कोष		4
५.५. अन्य जगेडा कोष		-
५.५.१ समाजिक उत्तरदायित्व कोष	८४,२४५	4
५.९. लगानी समायोजन कोष	4	
६. सञ्चित नाफा/(नोक्सान)	६,६०८,९२८	००७,७४६
७. सटही घटबढ कोष	-	_
जम्मा	२४,३२७,४०९	13,451,510


कर्णाली डेभलपमेन्ट बैक लिमिटेड

नेपालगंज, बांके ऋणपत्र तथा वण्ड

२०७४ साल आषाढ मसान्तको

अनूसुची ४.३

विवरण	यस वर्ष रू.	गत वर्ष रू.
१प्रतिशत वण्ड/ऋणपत्र प्रति वण्ड/ऋणपत्र रू. ले		
मितिमा जारी भएको र मितिमा चुक्ता		
हुने (हालसम्मको Redemption Reserve रकम रू)		
२ प्रतिशत वण्ड/ऋणपत्र प्रति वण्ड/ऋणपत्र रू. ले		
मितिमा जारी भएको र मितिमा चुक्ता हुने		
(हालसम्मको Redemption Reserve रकम रू)		
3		
जम्मा (१+२+३)		





नेपालगंज, बांके तिर्<mark>ज बांकी कर्जा (सापटी</mark>)

२०७४ साल आषाढ मसान्तको

अनुसूची ४.४

विवरण	यस बर्ष रकम रू.	गत बर्ष रकम रू.
क. स्वदेशी		
१. नेपाल सरकार	-	-
२. नेपाल राष्ट्र बैंक	10° e3	÷
३. रिपो दायित्व	+	-
४. अन्तर बैंक तथा वित्तीय संस्था	益	
५. अन्य संगठित संस्थाहरू		
६. अन्य	9	3=
जम्मा	-	, and
स्त. विदेशी		
१. बैकंहरू	2	4
२ अन्य	-4	
जम्मा		
ग जम्मा (क+ख)	-	-

नेपालगंज, बांके **जिक्षेप हिसाव**

२०७४ साल आषाढ मसान्तको

अनुसूची ४.५

	विवरण	यस वर्ष रु .	गत वर्ष रू .
۹.	व्याज तिर्नु नपर्ने खाताहरू		
क.	चल्ती हिसाब	12,481,901	10,320,351
15	१. स्वदेशी मूद्रामा	12,481,901	90,320,359
r	१.१. नेपाल सरकार		
	१.२. "क" वर्गका इजाजतपत्र प्राप्त संस्थाहरू	(4	
	१.३. अन्य इजाजतपत्र प्राप्त वित्तीय संस्थाहरू	14	4
	१.४. अन्य संगठित संस्थाहरू	१२,५४१,९०१	१०,३२०,३८१
	१.५. व्यक्तिगत	1 - 2	-
	१.६. अन्य		
	२. विदेशी मूद्रामा	- 3	3
	२.१. नेपाल सरकार		-
	२.२. "क" वर्गका इजाजतपत्र प्राप्त संस्थाहरू	2	-
	२.३. अन्य इजाजतपत्र प्राप्त वित्तीय संस्थाहरू	4	
	२.४. अन्य संगठित संस्थाहरू	÷	
	२.५. व्यक्तिगत	-	-
	२.६. अन्य	-	
ख.	मार्जिन	<u> </u>	
Ť	१ कर्मचारी जमानत	-	-
	२. जमानत मार्जिन	i A	_
	३. प्रतितपत्र मार्जिन	4	-
ग.	अन्य	- 2	-
	१. स्वदेशी मूदामा	- F	9
	१.१. वित्तीय संस्थाहरू	-	4
	१.२. अन्य संगठित संस्थाहरू	9	
	१.३. व्यक्तिगत	-	1
ī	२. विदेशी मूद्रामा		
	२.१. वित्तीय संस्थाहरू	i è	9
	२.२. अन्य संगठित संस्थाहरू	÷	
	२.३. व्यक्तिगत	2	
	व्याज तिर्नु नपर्ने खाताहरूको जम्मा	१२,५४१,९०१	१०,३२०,३८१

	विवरण	यस वर्ष रु	गत वर्ष रु .
₹.	व्याज तिर्नु पर्ने स्वाताहरू	au au c.	old ad C.
	वचत हिसाब	१,०८९,९६४,४९४	१,०८४,२९६,८९१
41.	Limited Statement and the statement of t		१,०५४,२९६,५९१
	१. स्वदेशी मूदामा	१,०८९,९६४,४९४	1,008,456,05
	१.१. संघ संस्थाहरू	0 0 0511 1100	
	१.२. व्यक्तिगत	१,०८९,९६४,४९४	१,०५४,२९६,५९१
	1.3. अन्य		-
	२. विदेशी मूद्रामा		1
	२.१. संघ संस्थाहरू	-	
	२.२. व्यक्तिगत	-	-
4	२.३. अन्य	511	
स्व.	मूद्दती हिसाब	५५१,५९४,७२०	३६१,४४२,७८८
	१. स्वदेशी मूद्रामा	४४१,४९४,७२०	३६१,४४२,७८८
	१.१. संघ संस्थाहरू	३२,४५०,०००	७,२६०,०००
	१.२. व्यक्तिगत	५१९,१४४,७२०	३५४,१९२,७८८
	१.३. अन्य	- t -	-
	२. विदेशी मूद्रामा	, <u>-</u>	14
	२.१. संघ संस्थाहरू	-	4
	२.२. व्यक्तिगत	-	
	२.३. अन्य		
ग.	मागेको बखत तिर्नु पर्ने हिसाब	३४७,७१२,६६९	०३३,०१४,०७६
	१. स्वदेशी मूद्रामा	३४७,७१२,६६९	३७०,४१०,६६०
	१.१. क वर्गका ईजाजतपत्र प्राप्त संस्थाहरू	=	
	१.२. अन्य ई.प्रा.वित्तिय संस्थाहरू	३४७,७१२,६६९	३७०,४१०,६६०
	१.३. अन्य संगठित संस्थाहरू	-	
	१.३. व्यक्तिगत		6
	१.५. अन्य		- 2
	२. विदेशी मूदामा	- U	
	२.१. क वर्गका ईजाजतपत्र प्राप्त संस्थाहरू	=	
	२.२. अन्य इ.प्रा. वित्तीय संस्थाहरू	- 2	- 2
	२.३. अन्य संगठित संस्थाहरू	2	1,2
	२.४ व्यक्तिगत	1.2	1.2
	२.५. अन्य		
घ. स	र्टिफिकेट अफ डिपोजिट	-	
	१. संगठित संस्था		(6
	२. व्यक्तिगत	_	
	३. अन्य		
	व्याज तिर्नुपर्ने खाताहरूको जम्मा	9,959,769,553	१,५१६,२६०,३३९
	(१+२) जम्मा निक्षेप	२,००१,८१३,७८३	१,८२६,४८०,७२०

नेपालगंज, बांके भुक्तानी दिनुपर्ने विलहरू

२०७४ साल आषाढ मसान्तको

अनूसुची ४.६

विवरण	यस बर्ष रु.	गत बर्ष रु.
१. स्वदेशी मुद्रा		C-
२. विदेशी मुद्रा	-14	
जम्मा		+

कर्णाली डेभलपमेन्ट बैक लिमिटेड

नेपालगंज, बांके अन्य दायित्व

२०७४ साल आषाढ मसान्तको

अनूसुची ४.७

विवरण	यस बर्ष रकम रू.	गत बर्ष रकम रू.
१. पेन्सन/उपदान कोष	३,দদ४,१७দ	३,१०४,१८२
२. कर्मचारी सञ्चय कोष	प ९प	३, १९ <i>५</i>
३. कर्मचारी कल्याण कोष	- O-	-
४. कर्मचारी वोनस व्यवस्था	१,२५२,८७६	ባ, ፍባሂ, ሂ३०
५. निक्षेपमा भुक्तानी दिन बाँकी व्याज	१,६६६,७२८	ঀ,ৼ४५,ৼ४९
६. सापटमा भुक्तानी दिन बाँकी व्याज	1	-
७. पाकी नसकेको डिसकाउन्ट र कमिशन	9	4
सण्डी क्रेडिटर्स	४,५१०,३३९	१,४०९,५१४
९. शाखा मिलान हिसाब	-	10 N 2
१०. स्थगन कर दायित्व		
११. भुक्तानी दिन बाँकी लाभाश	६३५,७५९	५७८,९४७
१२. अन्य	९,०१४,६७१	८,४८२,२३ १
जम्मा	२०,९६५,४७९	१७,२३९,४५०

कर्णाली डेभलपमेन्ट बैक लिमिटेड

नेपालगंज, बांके जगद मौज्दात

२०७४ साल आषाढ मसान्तको

अनूसुची ४.५

विवरण	यस वर्ष रु.	गत बर्ष रू.
 स्वदेशी मुद्रा (सिक्का समेत) विदेशी मुद्रा 	१४६,०७२, <i>८९७</i> –	१३९, ५६६,१६ ३ –
जम्मा	१४६,०७२,८९७	१३९,५६६,१६३



नेपालगंज, बांके नेपाल राष्ट्र बैंकमा रहेको मौज्दात

२०७४ साल आषाढ मसान्तको

अनूसुची ४.९

0			विदेशी मुद्राग	TI .		गत बर्ष
विवरण	स्वदेशी मुद्रामा	मा.रू.	परिवर्त्य वि.म.	जम्मा रू.	कुल रकम रू.	रकम रू.
१ नेपाल राष्ट्र बैंक	१११,९८२,६१४				१११,९८२,६१४	११९,८३४,२७१
क. चल्ती खाता	१११,९८२,६१४	-	-	-	१११,९५२,६१४	११९,८३४,२७१
ख. अन्य खाता	<u>.</u>	i e			-	-

कर्णाली डेभलपमेन्ट बैक लिमिटेड

नेपालगंज, बांके बैंक र वित्तीय संस्थामा रहेको मौज्दात

२०७४ साल आषाढ मसान्तको

अनूसुची ४.१०

O	स्वदेशी		विदेशी मुद्रामा			गत बर्ष
विवरण	मुद्रामा	भा.रू.	परिवर्त्य वि.मु.	जम्मा	कुल रकम रू.	रकम रू.
१ स्वदेशी इजाजतपत्रप्राप्त संस्थाहरू	८,४१९,०६४	1		-	५,४ १९,०६४	२३४,८०६,१०१
क. चल्ती खाता	८,४१९,०६४	,-	=	-	५,४ १९,०६४	२३४,८०६,१०१
ख. अन्य खाता		-	- 4	le-	×	4
२ विदेशी बैंकहरू		-	je.		(2)	D.
क. चल्ती खाता		-	14	0-	-	-
ख. अन्य खाता		1 3	1.5	- 4	2	
जम्मा	=,४१९,०६४	- 2	-	+	=,४१९,०६४	२३४,५०६,१०१

नोटः सम्बन्धित बैंकको समर्थनपत्र अनुसारको कुल मौज्दात रू ८,४६१,३९०।७

कर्णाली डेभलपमेन्ट बैंक लिमिटेड

नेपालगंज, बांके

माग तथा अल्पसूचनामा प्राप्त हुने रकमहरू

२०७४ साल आषाढ मसान्तको

अनूसुची ४.११

विवरण	यस वर्ष रू.	गत बर्ष रू.
 स्वदेशी मुद्रामा विदेशी मुद्रामा 	७४२,७६७,४१०	४७६,४४२, ⊏ ११ -
जम्मा	७४२,७६७,४१०	४७६,४५२,८११

नोटः सम्बन्धित बैंकको समर्थनपत्र अनुसारको कुल मौज्दात रू ७५३,५९४,०९९.५९

नेपालगंज, बांके **लगाजी**

२०७४ साल आषाढ मसान्तको

अनूसुची ४.१२

विवरण	प्रयोज	ान	यस बर्ष रू.	गत बर्ष रू.
	व्यापारीक	अन्य		
१. नेपाल सरकारको ट्रेजरी बिल	-	14	+	ė
२. नेपाल सरकारको वचत पत्र		C=1	- 14	
३. नेपाल सरकारको अन्य ऋणपत्र	-		- =	4
४. नेपाल राष्ट्र बैंक ऋणपत्र	-	4	2	2
५. विदेशी ऋणपत्र	-	-		_
६. स्वदेशी इजाजतपत्र प्राप्त संस्था	-	4	=	-
७. विदेशी बैंक	4		4	_
पंगठित संस्थाहरूको शेयर	-	l'a	-	-
९. संगठित संस्थाहरूको डिवेन्चर तथा बण्ड	-	1	-	_
१०. अन्य लगानी	1		2	-
कुल लगानी		- 12	2	-
व्यवस्था				9
स्नूद लगानी	-	- ė		

कर्णाली डेभलपमेन्ट बैक लिमिटेड

नेपालगंज, बांके

शेयर, डिबेन्चर तथा वण्डमा लगानी

२०७४ साल आषाढ मसान्तको

अनसची ४.१२क

विवरण	परल मूल्य रू.	बजार मूल्य रू.	व्यबस्था रकम रू.	यस बर्ष	गत बर्ष रू.
१. शेयर लगानी	-	-		-	
१.१ ग्रोमर मर्चेन्ट बैंकर लि					
३०,००० साधारण शेयर प्रतिशेयर रू. १००. ले चुक्ता	=	-	-	2	
२. डिवेञ्चर तथा वन्ड लगानी				=	
२.१कम्पनी (प्रा.लिर्नल)				-	
प्रतिशत डिवेञ्चर २ वन्ड प्रति डिवेञ्चर/बन्ड ले				=	-
₹.₹				5	()
२.घ			F		
कुल लगानी		-	1	-	
३. जोखिम सम्बन्धी व्यवस्था				-	
३.१ गत वर्ष सम्मको व्यवस्था	-			4	-
३.२ यसवर्षको थप/घट					
कुल ब्यवस्था	-	-	_	-	
खुद लगानी	-		-	2	



नेपालगंज, बांके ट्यापारिक लगानी (Held for Trading)

२०७४ साल आषाढ मसान्तको

अनुसूची ४.१२.१

विवरण	परल मूल्य	पछिल्लो बजार मूल्य (क)	हालको बजार मूल्य (स्र)	यस वर्ष नाफा (नोक्सान) रकम (ख-क)	गत वर्ष नाफा (नोक्सान) रकम	कैफियत
१. नेपाल सरकारको ट्रेजरी विल						
२. नेपाल सरकारको वचतपत्र						
३. नेपाल सरकारको अन्य ऋणपत्र						
४. ने.रा. बैक ऋणपत्र						
५. विदेशी ऋणपत्र						
६. स्वदेशी इजाजतपत्रप्राप्त संस्थाको शेयर						
७. स्वदेशी इजाजतपत्रप्राप्त संस्थाको डिवेन्चर तथा बण्ड						
 स्वदेशी संगठित संस्थाको शेयर, डिवेन्चर तथा बण्ड 						
९. विदेशी बैंक लगानी (Placement)						
90. Interbank Lending						
११. अन्य लगानी						
कुल लगानी						

कर्णाली डेभलपमेन्ट बैक लिमिटेड

नेपालगंज, बांके

भुक्तानी मितिसम्म धारण गर्ने लगानी (Held to Maturity)

२०७४ साल आषाढ मसान्तको

अनसची ४.१२.२

विवरण	परल मूल्य (क)	हालसम्मको क्षति रकम (ख)	यस वर्षको क्षति रकम (ग)	यस वर्ष नाफा/ (नोक्सान) रकम (क-ख-ग)	गत वर्ष नाफा / (नोक्सान) रकम	कैंफियत
१. नेपाल सरकारको टेजरी विल			6 41			
२. नेपाल सरकारको वचतपत्र						
३. नेपाल सरकारको अन्य ऋणपत्र						
४. ने.रा. बैक ऋणपत्र						
५. विदेशी ऋणपत्र						
६. स्वदेशी इजाजतपत्रप्राप्त संस्थाको शेयर						
७. स्वदेशी इजाजतपत्रप्राप्त संस्थाको डिवेन्चर तथा बण्ड						
म्या स्वदंशी संगठित संस्थाको शेयर, डिवेन्चर तथा बण्ड						
९. विदेशी बैंक लगानी (Placement)						
१०.अन्य लगानी						
कुल लगानी						

नेपालगंज, बांके

बिज्ञीको लागि उपलब्ध लगानी (Available for Sale)

२०७४ साल आषाढ मसान्तको

अनूसुची ४.१२.३

विवर्ण	परल मूल्य	पिछल्लो बजार मूल्य (क)	हालको बजार मूल्य (स्त)	यस वर्ष कोष समायोजन रकम (ख- क)	गत वर्ष नाफा (नोक्सान) रकम	कैंफियत
९ नेपाल सरकारको टेजरी विल						
२. नेपाल सरकारको वचतपत्र						
३. नेपाल सरकारको अन्य ऋणपत्र						
४. ने.रा. बैंक ऋणपत्र						
५ विदेशी ऋणपत्र						
६. स्वदेशी इजाजतपत्रप्राप्त संस्थाको शेयर						
७. स्वदेशी इजाजतपत्रप्राप्त संस्थाको डिवेञ्चर तथा वण्ड						
प्त. स्वदेशी संगठित संस्थाको शेयर, डिवञ्चर तथा वण्ड						
९. विदेशी बैक लगानी (Placement)						
१०. अन्य लगानी						
कूल लगानी						

कर्णाली डेमलपमेन्ट बैक लिमिटेड ^{नेपालगंज, बांके} कर्जा सापट तथा बिल खरिद, वर्गीकरण र सोको लागि व्यवस्था

२०७३ साल आषाढ मसान्तको

			कर्जा			खरिद र गरि	खरिद तथा रिस्काउन्ह गरिएका विल	काउन्ह ल		
विवरण		#	स्वदेशी						यस बर्ष रू	मत बर्ष रू.
	विक विमित	विपन्न वर्ग अविमित	अध्य	विदेशी	जानमा	स्वदेशी	विदेशी	जनमा		
सिक्रिय कर्जा सापट (Performing Loan)	I	-	8818000000000000	1	9,080, ER & 6,084	1	J.	1	4,080,080,080,0	593,693,552
१.१ असल	j	1	885,202,295	1.	995,202,295	1	Ţ	1.	985,202,295	हर् १०१०, ८३१
१ २ सुक्ष्म निगरानी	ì)	975,892,58	j	83,598,58	1	1	1	85,598,58	18,002,559
२ निस्किय कर्जा सापट (Non Performing Loan)	ī	f	58,404,836	1	38,964,836	1	ī	I.	38,964,838	28,650,588
२.१ पूनरसंरचना/पुनर्तालिकीकरण	Ţ	1	1	1	I	1	ſ	t	1	1
२,२ कमसल	1	-1	99,206,EES	3	99,300,55g	1	1	4	49,206,448	१०,४६०,०२७
२.३ शंकास्पद	1	1	8,002,855	.1	8,062,855	J	1	4	8,002,855	8,028,392
२.४ खराव	T.	5	5,500,250	li	9,54,450	1	Į.	Ţ	5,464,466	92,289,250
(क) कुल कर्जा	Į	1	1,054,063,039	1	9,054,063,039	1	-9	I	১৫০'৫৯০'১১০'৮	৮৮৩,४९४,७५२
३ कर्जा नोक्सानी व्यवस्था										
३,१ असल	1	1	8,852,033	J	8,852,022	1	1	1	8,852,022	506,026,2
३.२ सुक्ष्म निगरानी	1	1	£89,851,5		5,938,683				ಕನಿನ 'ನಿಕಿಟಿ' ಕಿ	አይ0,194
३.३ पुनरसंरचना ्युनर्तालिकीकरण	1	7	-1	T	ιķ	T.	ı	ų.	1	1
३.४ कमसल	ť	L	2,509,869	1.	2,509,999	L	I	t	১৯১,৮০৯,৯	2,5,14,000
३.५ शंकास्पद	7	+	886,360,5	T	882,350,5	T	Ţ	1	886'360'6	3,098,646
३.६ खराव	Ţ	-	5,484,486)(1	5,594,460	1	1	1	037,755,5	12,261,860
३७ थप कर्जा व्यवस्था	ĵ	1	Ī	1	Ţ	1	Î	1	Ţ	1
ख कुल व्यवस्था	T	ſ	984,042,45	t	987,027,25	ſ	1	l.	৩ ৪५,०५२,५५	988, 55, 886
गत वर्षसम्मको व्यवस्था										
४.१ असल	T	1	506,926,7	Ŷ	4,996,906	T	T	t	ರ,956,90९	8,550,495
४.२ सुक्ष्म निगरानी		7	አየየ,032	1	460,994	7	1	Ţ	አየየ,03%	9,409,850
४.३ पुनरसंरचना ⁄पुनर्तालिकीकरण	Ī	75		1	F	1	P (ł	Ι	I
४.४ कमसल).	1	5,594,000	1	১,६१४,००७	1).	•	5,594,000	3,944,354
४.५ शंकास्पद	1	1	3,098,648	i.	3,098,686	1	1	ð	3,098,645	9,624,869
४.६ खराव	Û	L	92,289,450	L	12,289,450	1	Û	4	92,289,450	99,226,436
गत वर्ष सम्मको कुल व्यवस्था	1		988, 555, 55	1	98, ६६८, ४४७			1	೧ 88'=>>'%	೨೯ಕ್'೧೯೩'% ೬
(घ) गतबर्षको व्यवस्थाबाट फिर्ता	1	1		1	1	3	1	1		100
यस बर्षको थप व्यवस्था	1	1	152,900	1	952,900	1	1	Ī	152,900	1९८,०६८
यस वर्षको खुद थपघट	ì	1	953,900	1	952,900	1	1	1	952,900	1965,085
खुद कर्जा (क-ख)	1	r	4,038,222,862	1	9,038,222,882	1	-	1	9.038,232,883	E33 526 268

नेपालगंज, बांके कर्जा, सापट र विल्स खरीदको सुरक्षण

२०७४ साल आषाढ मसान्तको

अनुसूची ४.१३ क

विवरण	यस वर्ष रू .	गत वर्ष रू .
क सुरक्षित	१,०६५,०७३,०३९	८५९,४९४,७ ११
१ चल/अचल सम्पत्तीको सुरक्षणमा	ঀ,৹३९,४४७,৹३७	<u> </u>
२ स्वदेशी इजाजतपत्र प्राप्त संस्थाको जमानतमा		
३ सरकारी जमानत		
४ अन्तर्राष्ट्रिय श्रेणीकृत बैंकको जमानतमा		
५ निर्यात कागजात (Export Document) को सुरक्षणमा		
६ मुद्दती रसिदको सुरक्षणमा		
क) संस्थाको आफ्नै मुद्दती रसीदको सुरक्षणमा	२५,६२६,००३	१५,२०६,९२५
ख) अन्य इजाजतपत्र प्राप्त संस्थाको मुद्दती रसीदको सुरक्षणमा		
७ सरकारी ऋणपत्रको सुरक्षणमा		
८ काउन्टर जमानतमा		
९ व्यक्तिगत जमानतमा		
१० अन्य सुरक्षणमा		
ख असुरिक्षत		-
जम्मा	१,०६५,०७३,०३९	≂ ५९,४९४,७११



नेपालगंज, बांके स्थिर सम्पत्ति

२०७४ साल आषाढ मसान्तको

अनूसुची ४.१४

Character (1970)			सव	पति			
विवरण	भवन	परिवहन साधन	मशिनरी	कार्यालय सामान	अन्य	यस वर्ष रू.	गत वर्ष रू.
१. परलमोल						-	
(क) गत वर्षको मौज्दात	-	१०,८२४,११३	-	३९,२७३,६५५	द,९६४,६३८	५९,०८२,४०६	५५,९८८,९९९
(ख) यस वर्ष थप	9	9,983,400	-	४,३८७,८०८	७९,१००	४,६१०,४०८	3,093,800
(ग) यस वर्ष पुनर्मूल्याकंन/पुनर्लेखन	-			4		-	The state of
(घ) यस वर्षको विक्री	-	(২,০५९,४७३)	× 5	- 4	-	(२,०५९,४७३)	-
(ङ) यस वर्षको अपलेखन						-	1
कूल (क+ख+ग+घ+ङ) परल मोल	-	९,९०८,१४०	-	४३,६६१,४६२	९,०६३,७३८	6 2, 6 33,380	५९,०८२,४०६
२. हास कट्टी							1
(क) गत वर्षसम्मको	-	३,८१६,५९२	-	२१,४०८,९७३	३,१८१,७१६	२८,५०७,२८१	२३,७२४,४४४
(ख) यस वर्षको	-	9,809,800		২,३৯৭,७৯৯	५८१,०९४।०६	४,३७२,२८२	४,७८२,७२७
(ग) ह्रासकट्टी पुनर्मूल्याकंन/पूनर्लेखन			-	-		L	1 1 3 3 A
(घ) हासकट्टी रकम समायोजन/फिर्ता	2	2	-	12	- 5	2	h 4 34
(ङ) यस वर्षको विक्री	-	(৭,২৬৯,४৬৯)	-	-		(৭,২৩৯,४७৯)	
कूल हास कट्टी	-	3,986,498	-	२३,८९०,७६१	३,७६२,८१०	३१,६०१,०८५	२८,५०७,२८१
३. बुक भ्यालु WDV* (१-२)	- 12	५,९६०,६२६	- 4	99,000,009	५,३००,९२८	39,032,244	३०,५७५,१२५
४. जग्गा						४४,७८४,९२९	४४,७८४,९२९
५. पूंजीगत निर्माण (पूंजीकरण गरिनु पर्ने)	7.2	1 4	-			-	-
६. लीज होल्ड सम्पत्ति	1 4		-	1	e		७४०,४१९
जम्मा (३+४+५+६)	-	४,९६०,६२६	-	98,000,009	४,३००,९२५	७६,८१८,१८४	₹08,000,00

कर्णाली डेभलपमेन्ट बैक लिमिटेड

नेपालगंज, बांके गैह बैकिङ्ग सम्पत्ति

२०७४ साल आषाढ मसान्तको

अनूसुची ४.१५

ऋणी वा पार्टीको	गैर बैकिङ्ग सम्पत्ति	कुल गैर बैकिङ्ग	नोक्सा	नी व्यवस्था	खुद गैर बैकिङ्ग	गत वर्ष
नाम ठेगाना	सकार गरेको मिति		प्रतिशत	रकम रू.	सम्पति रु.	₹.
Kanish Nirman Sewa		8,000,000	900	8,000,000	i i n	-
	-	4	4	ï	Ψ <u> </u>	-
	-		-11 C		-	
	-	e .	-		=	-
कुल जम्मा		8,000,000	900	8,000,000	÷	

नेपालगंज, बांके अन्य सम्पत्ति

२०७४ साल आषाढ मसान्तको

अनुसूची ४.१६

विवरण		यस वर्ष रु.	गत वर्ष रु.
१. मसलन्द मोज्दात	+ 1	३,९७५,७१७	३,०२५,७१२
२. लगानीमा असुल गर्न बाँकी आम्दानी			-
३. कर्जामा असुल गर्न बाँकी व्याज	<u> १९,५०५,०५६</u>		१८,१९१,३१३
न्युन व्याज मूल्तवी रकम	(१९,५०५,०५६)		(१८,१९१,३१३)
४. असुल गर्न बाँकी कमिशन		- T-	-
५. सण्ड्री डेटर्स		१५,६९८,०९१	२८,४०५,६३३
६. कर्मचारी सापटी र पेश्की		७८,८८८,२९६	८६,६६८,१ ६४
७. अग्रीम भुक्तानी		७९३,९१५	८०५,००३
मार्गस्थ नगद			-
९. मार्गस्थ अन्य (चेक समेत)		-	4
१०. विना सुचना ड्राफ्टको भुक्तानी		74	1,4
११. अपलेखन हुन वाँकी खर्च	4	४५२,०००	७४६,७२५
१२. शाखा मिलान हिसाव		-	-
१३. स्थगन कर सम्पत्ति		४९३,२९८	७८,३२६
१४. अन्य			
क. पेश्क (कम्प्युटर सफ्टवेयर खरिद)		५,२५२,५५४	५,२५२,५५४
ख. धरौटी		४६६,७४	५७,३३५
अग्रिम कर भुक्तानी		३ १३,६०२	
जम्मा		१०५,९५५,१०९	१२५,०६९,७५३


कर्णाली डेभलपमेन्ट बैक लिमिटेड

नेपालगंज, बांके अन्य सम्पत्ति (थप विवरण)

२०७४ साल आषाढ मसान्तको

अनूसुची ४.१६ (क)

	यस बर्ष रकम रू.				
विवरण	९ वर्ष सम्म	9 वर्ष देखी ३ सम्म	३ वर्ष भन्दा माशी	जम्मा	गत बर्ष रकम रू.
१. कर्जामा असुल गर्न बाँकी व्याज		Û	+	-	-5
२. विना सुचना ड्राफ्टको भुक्तानी	-	-	-		
३. शाखा मिलान हिसाव	4		+	- 4	-
४. स्वदेशी विदेशी एजेन्सी हिसाब					_





नेपालगंज, बांके सम्भावित दायित्वहरू

२०७४ साल आषाढ मसान्तको


अनुसूची ४.१७

	विवरण	यस बर्ष रकम रू.	गत बर्ष रकम रू.
٩.	संस्थाउपर दावी परेको तर संस्थाले दायित्व स्वीकार नगरेको		
₹.	प्रतितपत्रहरू (पूरा रकम)		
	(क) ६ महिना भन्दा कम अवधिको		
	(ख) ६ महिना भन्दा बढी अवधिको		
₹.	पुनः डिस्काउन्ट गरिएका विलहरू		
8.	म्याद नाधिनसकेको ग्यारेन्टी-बण्ड		
	(ক) बिड बण्ड		
1.1	(ख) परफरमेन्स बण्ड		
	(ग) अन्य ग्यारेण्टीन्बण्ड		
y .	चुक्ता वा भूक्तान हुन बांकी शेयर लगानी		
ξ.	फरवार्ड एक्स्चेञ्च कन्ट्राक्टको बांकी दायित्वहरू		
७,	कलेक्सनमा रहेका बिलहरू		
۲.	मञ्जुरी तथा समर्थन (Acceptance & Endorsement)		
۲.	प्रत्याभूति प्रतिवद्धता (Underwriting Commitment)		
٩ ٥.	अपरिवर्त्य कर्जा प्रतिबद्धता (Irrevocable Loan Commitment)	३४,३६०,०००	४०,५५४,०००
99.	अन्तराष्ट्रिय श्रेणीकृत बैंकको काउन्टर ग्यारेन्टीमा दिएको ग्यारेन्टी		
13.	अग्रिम भुक्तानी ग्यारेन्टी (Advance Payment Guarantee)		
า३.	कर्जा प्रवाहको लागी वित्तीय जमानत (Financial Guarantee)		
٦४.	आयकर वापत सम्भावित दायित्व (Contingent Liabilities on Income Tax)		
ባሂ.			

नेपालगंज, बांके व्याज आम्दानी

मिति २०७३ श्रावण १ देखि २०७४ आषाढ ३१ सम्म

विवरण		यस बर्ष रकम रू.	गत बर्ष रक्तम रू.
क. कर्जा सापट र अधिविकर्षमा		१६०,७८२,८६४	१३६,३३७,१९४
१. कर्जा सापट		१११,७१७,२४८	९९,९३९,५१२
२. अधिविकर्ष		४९,०६५,६०७	३६,३९७,३८२
ख. लगानीमा			-
१. नेपाल सरकारको सुरक्षणपत्र		-	9
क) ट्रेजरी बिल्स			(C-E
ख) विकास ऋणपत्र		× A	-
ग) राष्ट्रिय बचतपत्र		4	-
२. विदेशी ऋणपत्र			=
क)			
रव)			
३. नेपाल राष्ट्र बैंकको ऋणपत्र			
४. डिवेन्चर तथा बण्ड		1 m	-
५. अन्तर बेंक लगानीमा ब्याज		1	
क) बैंक/वित्तीय संस्थाहरू		cë.	€
ख) अन्य संस्थाहरू			é
ग. एजेन्सी मौज्दातमा		-	
१. स्वदेशी बैंक/वित्तीय संस्थाहरू		- C-	÷
२. विदेशी बैंकहरू		= =	
घ. माग तथा अल्प सुचनामा प्राप्त हुने मौज्दातमा		६,५०६,०८५	३,३०३,९ १२
 स्वदेशी बैंक/वित्तीय संस्थाहरू 		६,४०६,०५४	३,३०३,९१२
२. विदेशी बैंकहरू	0	-	-
ङ. अन्यमा		7.7	1
१. सर्टिफिकेट अफ डिपोजिट		1 2	-
२. अन्तर वैंकर्नवत्तीय संस्था कर्जा	21	× ÷	1 -
३. अन्य		12	4
100.00	जम्मा	१६७,२८८,९५०	१३९,६४१,१०६





नेपालगंज, बांके **ट्याज खर्च**

मिति २०७३ श्रावण १ देखि २०७४ आषाढ ३१ सम्म

अनुसूची ४.१९

विवरण	यस बर्ष रकम रु.	गत बर्ष रकम रू.	
क निक्षेप दायित्वमा	९९,=५०,२१२	८०,००२,००१	
१ मुद्दती निक्षेप	४६,०२३,४४०	३१,६२४,९६४	
१.१ स्वदेशी मुद्रा	४६,०२३,४४०	३१,६२४,९६४	
१.२ विदेशी मुदा	-		
२ वचत निक्षेप	४३, <i>⊏२६,७७</i> २	350,005,78	
२.१ स्वदेशी मुद्रा	४३,८२६,७७२	३६०,७७६,न४	
२.२ विदेशी मुद्रा	= =	2	
३ मागेको बखत तिर्नुपर्ने निक्षेप	4	3	
३.१ स्वदेशी मुदा	4	÷	
३.२ विदेशी मुद्रा	4.	100	
४ सर्टिफिकेट अफ डिपोजिटस्	34	-	
ख कर्जा सापटमा	4		
१ ऋणपत्र तथा बन्ड		0	
२ नेपाल राष्ट्र बैंकबाट प्राप्त कर्जा	16	10 to	
३ अन्तर बैक / वित्तीय संस्था कर्जा			
४ अन्य संगठित संस्था		i e	
५ अन्य कर्जा	-	+	
ग अन्यमा			
٩)+	
₹		1-	
जम्मा	९९,=५०,२१२	८०,००२,०० १	

नेपालगंज, बांके कमिशन तथा डिस्काउण्ट

मिति २०७३ श्रावण १ देखि २०७४ आषाढ ३१ सम्म

अनूसुची २०

विवरण	यस वर्ष रू.	गत बर्ष रू.	
क विल्स खरीद तथा डिस्काउण्ट			
१ स्वदेशी		-	
२ विदेशी	2.	-	
ख कमिशन	२,४३७,३२७	२,७५३,२४५	
१ प्रतितपत्र			
२ जमानतपत्र	n. i		
३ कलेक्सन फी		-	
४ रेमिटेन्स फी	२,४३७,२७७	२,७८२,९२४	
५ क्रेडिट कार्ड	45	-	
६ शेयर प्रत्यभुति/निष्काशन	##*	-	
७ सरकारी कारोवार वापत		-	
प्र इ. प्रा. कमीशन वापत	<u>-</u>	=	
९ बट्टा आम्दानी	५०	323	
ग अन्य	३१,०५५	३९,५०९	
जम्मा	२,४६८,३८२	२,=२२,७४९	

कर्णाली डेभलपमेन्ट बैक लिमिटेड


नेपालगंज, बांके

अन्य सञ्चालन आम्दानी

मिति २०७३ श्रावण १ देखि २०७४ आषाढ ३१ सम्म

अनसची २१

विवरण	यस बर्ष रकम रू.	गत बर्ष रकम रू.
१. सेफ डिपोजिट भल्टको भाडा		-
२. ऋेडिट कार्ड निस्काशन तथा नवीकरण	+	<u> </u>
३. ATM कार्ड निस्काशन तथा नवीकरण	४,९५०	१९,१४३
४. टेलेक्स / टि.टि	-	-
५. सेवा शुल्क	१०,६९०,०५३	१०,७२७,४४९
६ SMS बैकिङ्ग	४,१३०,६००	-
७ अन्य	४,१८१,४६३	१,३२८,७४२
जम्मा	१९,००७,०६६	१२,०७५,३५४





नेपालगंज, बांके

सटही घटबढ आम्दानी/नोक्सान

मिति २०७३ श्रावण १ देखि २०७४ आषाढ ३१ सम्म

अनुसुची ४.२२

विवरण	यस बर्ष रकम रू.	गत बर्ष रकम रू.	
१. विनिमय दरमा भएको फरकबाट	4		
२. विदेशी मुद्रा कारोबारबाट (बट्टा बाहेक)		24	
जम्मा आम्दानी/(नोक्सान)	12		

कर्णाली डेभलपमेन्ट बैक लिमिटेड

नेपालगंज, बांके कर्मचारी खर्च

मिति २०७३ श्रावण १ देखि २०७४ आषाढ ३१ सम्म

विवरण	यस बर्ष रक्तम रू.	गत बर्ष रक्तम रू.	
१. तलव	२१,८६०,५४०	૧૭,૬૪૨,૨૪૪	
२. भत्ता	<i>३,३४०,९६३</i>	२,४२६,४४५	
३. सञ्चयकोषमा थप	१,०५३,२८६	८४५,७३७	
४. तालिम खर्च	६८१,८९०	૧૦,७४५	
५. पोशाक	५३३,५५३	४४२,०००	
६. औषधोपचार	८९६,५००	७१४,४००	
७. बीमा	૧૨૧,૧૪૬	1२२, <i>९५०</i>	
५. पेन्सन तथा उपदान व्यवस्था	८८७, ९९६	४२६,९३२	
९. अन्य		-	
जम्मा	२९,३७५,९१६	२२,७२९,६६५	

नेपालगंज, बांके

अन्य सञ्चालन खर्च

मिति २०७३ श्रावण १ देखि २०७४ आषाढ ३१ सम्म

विवरण	यस वर्ष रकम रू.	गत बर्ष रकम रू.	
१. घरभाडा	४,९१४,९९७	४,२१५,००९	
२. वत्ती, विजुली र पानी	१,२३८,४२३	८५४,१३ ४	
३. मर्मत तथा सम्भार			
क. भवन	२७९,८९१	२७२,४८	
ख. सवारी साधन	९३७,२४७	४५३,७८७	
ग. अन्य	७४०,२६५	२३५,५२०	
४. बीमा	९५९,२०७	८ २४,१४८	
४. पोष्टेज, टेलेक्स, टेलिफोन, फयाक्स	७१८,७१३	७३४,९६७	
६. कार्यालय उपकरण फर्निचर र सम्भार	१,०६०,६३१	८७६,०४०	
७. भ्रमण भत्ता र खर्च	२,२४३,६८१	१,७०१,६४=	
मसलन्द र छपाई	१,९५६,७८१	२,०८७,०५८	
९. पत्रपत्रिका तथा पुस्तक	<i>द्ध</i> ,४६१	च २,६७ ३	
१०. विज्ञापन	१,०५४,२५१	६२२,६५०	
११. कानूनी खर्च	५ १,०००	64,000	
१२. चन्दा	१७५,०००	२१,७००	
१३. सञ्चालक समिति सम्बन्धी खर्च	३ १ ३,५३ <i>०</i>	३११,५६५	
क. बैठक भत्ता	२६४,७००	२९८,०००	
ख. अन्य खर्च	४९,१३०	१३,४६४	
१४. साधारण सभा सम्बन्धी खर्च	६६३,०५९	५१५,२०९	
१५. लेखापरिक्षण सम्बन्धि	७०४,६००	<i>च्रह</i> ७,४९९	
कः बाह्य लेखापरिक्षण शूलक	२२६,०००	२२६,०००	
ख आन्तरिक लेखापरिक्षण शूल्क	940,000	339,000	
ग. अन्य खर्च	३२९,६००	३०२,५९९	
१६. रकम स्थानान्तरण कमिशन			
१७. स्थिर सम्पत्तिमा हास कट्टी	४,३७२,२५२	४,७८२,७२७	
१५. पूर्व संचालन खर्च अपलेखन		1 1 1 1 1 1 1 1	
१९. शेयर निष्काशन खर्च	७३७,८८६	१३६,५२५	
२०. प्राविधिक सेवा सोधभर्ना	४८,८९७	1.0	
२१. मनोरन्जन खर्च	५४८,७१६	₹0,00₹	
२२. अपलेखन खर्च	१,४६३,६१९	१,३५०,६२०	
२३. सुरक्षा खर्च	५,१७०,६८९	3,980,026	
२४. कर्जाननिक्षेप सुरक्षण प्रिमियम	२,४=३,०९१	৭,६१०,७५९	
२५. कमिशन र डिस्काउन्ट	4		
२६. अन्य	=,९४३,५६०	७,=९५,०४९	
क. इन्धन खर्च	१,३९०,५७७	१,५३३,२६३	
ख. अफिस खर्च	९९७,१७४	६४८,१८५	
ग. बैंक चार्ज	१२,३४५	२१,१७०	
घ. पूजा खर्च	२५५,३००	६,०६३	
ङ. अन्य बैठक भत्ता	ঀড়,०००	६५,०००	
च. निबकरण तथा र्दर्ताशुल्क	६२१,९८०	२४३,४६७	
छ. एटिएम संचालन खर्च	४,०२२,९०३	३,१४७,०९९	
ज. विविध	१,५९५,२७९	६००,०४४	
जम्मा	४१,९३९,९१४	33,255,589	



नेपालगंज, बांके

सम्भावित नोक्सानी व्यवस्था

मिति २०७३ श्रावण १ देखि २०७४ आषाढ ३१ सम्म

अनूसुची ४.२५

विवरण	यस वर्ष रू.	गत बर्ष रू.	
१. कर्जा नोक्सानी व्यवस्थामा भएको बृद्धी	१८२,१२७	१९८,०६८	
२. लगानी नोक्सानी व्यवस्थामा भएको बृद्धी			
३. गैर वैंकिंग सम्पत्ति नोक्सानी व्यवस्था	२,९९५,०००	÷	
४ अन्य सम्पत्तिमा गरिएको व्यवस्था			
जम्मा	३,१७७,१२७	१९८,०६८	

कर्णाली डेभलपमेन्ट बैक लिमिटेड

नेपालगंज, बांके

गैह सञ्चालन आम्दानी/खर्च

मिति २०७३ श्रावण १ देखि २०७४ आषाढ ३१ सम्म

अनूसुची ४.२६

विवरण	यस वर्ष रकम रू.	गत बर्ष रकम रू.	
१. लगानी बिकीमा आम्दानी/(नोक्सान)	-	१,६५०,०००	
२. सम्पत्ति बिकीबाट आम्दानी/(नोक्सान)	(६३९,४९४)	19	
३. लाभारा	9		
४ नेपाल राष्ट्र बैंकबाट प्राप्त सहुलियत	(2)		
क. तोकिएको शाखाहरूको नोक्सान वापत क्षतिपूर्ति	3	-	
ख. व्याज क्षतिपूर्ति	3 4	-	
ग सटही काउन्टर		+	
५. अन्य			
खुद गैर संचालन आम्दानी/(नोक्सान)	(६३९,४९४)	9,540,000	

कर्णाली डेभलपमेन्ट बैंक लिमिटेड

नेपालगंज, बांके

सम्भावित नोक्सानी व्यवस्थाबाट फिर्ता

मिति २०७३ श्रावण १ देखि २०७४ आषाढ ३१ सम्म

विवरण	यस बर्ष रकम रू.	गत बर्ष रकम रू.	
१. कर्जा नोक्सानी व्यवस्थाबाट फिर्ता		7	
२. गैर बैंकिङ्ग सम्पत्ति नोक्सानी व्यवस्थाबाट फिर्ता	8	- 8	
३ लगानी व्यवस्थाबाट फिर्ता	8	4	
४ अन्य सम्पत्तिको व्यवस्थाबाट फिर्ता			
जम्मा			

नेपालगंज, बांके

असामान्य कारोबारबाट भएको आम्दानी/खर्च

मिति २०७३ श्रावण १ देखि २०७४ आषाढ ३१ सम्म

अनूस्ची ४.२८

विवरण	यस वर्ष रकम रू.	गत बर्ष रकम रू.
१. अपलेखन भएको कर्जाको असुली	-	
२. स्वेछिक अवकाश खर्च		-
३. असुली हुन नसक्ने कर्जाको अपलेखन (४.२८ क)	-	PE
४. अन्य खर्च/आम्दानी	13	1-
y .		- 1-
जम्मा		


कर्णाली डेभलपमेन्ट बैक लिमिटेड

नेपालगंज, बांके अपलेखित कर्जाको विवरण

आर्थिक वर्ष २०७३/०७४

अनूसुची ४.२८क

ऋ.सं.	कर्जा प्रकार	अपलेखन गरिएको रकम	धितोको प्रकार तथा रकम	धितो मुल्यांकनको आधार	LUCKER OF PROPERTY AND	लागि भए गरेका	कैफियत
٩.	चालु पूँजी कर्जा						
٦.	परियोजना कर्जा						
₹.	स्थिर पूँजी कर्जा						
8.	व्यक्तिगत कर्जा						
y .	अन्य कर्जा						
	कूल कर्जा						





नेपालगंज, बाँके

संचालक, कार्यकारी प्रमुख, संस्थापक, कर्मचारी, शेयरहोल्डरहरूलाई गएको कर्जा सापटको विवरण

२०७४ आषाढ मसान्त

खरीद तथा डिस्काउन्ट गरिएका विलहरु र कर्जा, सापट तथा अधिविकर्षमा प्रवाहित कुल रकम मध्ये संञ्चालक, कार्यकारी प्रमुख, संथापक, कर्मचारी, शेयर होल्डरहरु र निजहरुको परिवारका सदस्य वा त्यस्ता व्यक्ति जमानी बसेको वा म्यानेजिङ्ग एजेन्ट भएको कुनै संस्था वा कम्पनीलाई गएको रकमको विवरण देहाय बमोजिम छ ।

अनसची ४.२९

संचालक/कार्यकारी प्रमुख	गत वर्षसम्म	हो बाँकि	यस वर्षको	असुली	यस वर्ष थप	आषाढ मसान्त	सम्म बाँकि
/संस्थापक र कर्मचारीको विवरण	सांवा	त्याज	सांवा	त्याज	कर्जा	सांवा	व्याज
(क) सञ्चालक							
9.	-	Ų.					
۶.	_						
(ख) कार्यकारी प्रमुख							
9.		- 2					
٦.	-	-					
(ग) संस्थापक							
9.	-	-					
₹.		-					
(घ) कर्मचारी					-	-	
٩.	€						
₹.	-	-					
(ङ) शेयरधनीहरू					1		
٩.	-	-					
٦.	-	-					
जम्मा	-	-	-	-	- 2	4	

कर्मचारी नियमावली अन्तर्गत कर्मचारीहरुलाई प्रदान गरिएको ऋण माथि समावेश नगरिएको।


नेपालगंज, बांके **पूँजीकोष तालिका**

२०७४ आषाढ मसान्त

अनुसुची ४.३०

रू. हजारमा

विवरण	यस वर्ष	रू. हजारमा गत वर्ष
		100001010
(क) प्राथमिक पूँजी	२२७,९६५।२१	१५६,५८३।५८
१) चुक्ता पूँजी (साधारण शेयर)	१५१,०००।००	111,000,00
२) प्रस्तावित बोनस शेयर	12,050 00	१२,०५० ००
३) शेयर प्रिमियम	३,३२०।१२	Ī
४) फिर्ता नहूने अग्राधिकार शेयर	11000000	i samal
४) साधारण जगेडा कोष	१४,८२० ९१	૧३,૧३५।८૧
६) सञ्चित नाफा/नोक्सान	६,६०८।९३	इह्छ।७७
७) वासलातमा देखाइएको चालू आ.ब.को नाफा नोक्सान हिसाबको रकम	-	3
দ) पूँजी फिर्ता जगेडा कोष	3	, i
९) पूँजी समायोजन कोष	-	+
१०) कल्स इन एडभान्स	४०,०४११००	20,000 00
११) अन्य स्वतन्त्र कोषहरू	<i>মূভ।মুমু</i>	७८।३३
घटाउनेः		
्र ख्याती (Goodwill) बापतको रकम	-	- 1-
स्थगन कर जगेडा (Deferred Tax Assets)	(४९३।३०)	(৬৯ ३३)
् सीमाभन्दा बढी शेयर, सुरक्षणपत्रमा लगानी गरिएको रकम	12	1
् वित्तीय स्वार्थ रहेको कम्पनीको धितोपत्रमा लगानी गरेको रकम	=	- 4
_ अवास्तवीक सम्पत्ति	- 3	1,2
यस वैकको निर्देशन पालना नगरि स्वप्रयोजनका लागी घर जग्गा खरिद गरेको रकम	-	-
. सिमा भन्दा वढि आवास भवन निर्माण तथा जग्गा विकासमा लगानी गरेको रकम) -
तोकिएको समय भित्र विक्री वितरण गर्न नसकेको शेयर प्रत्याभूति	=	
. प्रचलित ऐन तथा कानूनले प्रतिबन्ध गरेका व्यक्ति तथा समुहलाइ प्रदान गरेको	= 6	-
कर्जा तथा सुविधाहरू		
ख) पुरक पूँजी	९,९५२।०२	হ,1হ৩ ११
 असल कर्जाको लागी गरिएको कर्जा नोक्सानी व्यवस्था 	९,९८२।०२	দ,1দভাণণ
२) अतिरिक्त कर्जा नोक्सानी व्यवस्था	-	
३) हाइब्रिड पूँजी उपकरणहरू	=	1
४) सूरक्षण नराखिएको सहायक आवधिक ऋण		
५) सटहीं समीकरण कोष	-	4
६) सम्पत्ति पुर्नमुल्यांकन कोष		_
७) लगानी समायोजन कोष		_
(ग) जम्मा पूँजीकोष (क+ख)	२३७,९४७ २३	१६४,७७० ६९
(घ) जोखिम भारित सम्पत्तिको आधारमा कायम गर्नुपर्ने न्यूनतम पूँजीकोष		
पूँजीकोष (११.०० प्रतिशत)	१६७।९६	૧૪૧ા૭૬
प्राथमिक पूँजी (५.५ प्रतिशत)	দহাৎদ	७०।९०
पूँजीकोष (अधिक/न्यून) (४.६१ प्रतिशतले)	२३७,७७९।००	१६४,६२९।००
प्राथमिक पूँजी (अधिक/न्यून) (९.४६ प्रतिशतले)	२२७,८८१।००	१५६,५१३।००




नेपालगंज, बांके जोखिम भारित सम्पत्ति विवरण तालिका

२०७४ आषाढ मसान्त

अनुसूची ४.३०(क)

36 3 6		चालु	वर्ष	गट	त वर्ष
वासलात बमोजिमको सम्पत्ति On Balance - Sheet Assets	भार	रकम	जोखिम भारित सम्पत्ति	रकम	जोखिम भारित सम्पत्ति
नगद मीज्दात	٥%	१५६,०७३	1 II	१३९,५६६	0-
सुन (विनिमय योग्य)	٥%	- 1	-	-	-
नेपाल राष्ट्र बैंकमा रहेको मौज्दात	0%	१११,९८३	-	११९,८३४	-
नेपाल सरकारको ऋणपत्रमा गरिएको लगानी	٥%	-	i	5	-
नेपाल राष्ट बैंक ऋणपत्रमा गरिएको लगानी	٥%	- 4	'	-	
आफ्नै मुद्दती रसिदको धितोमा पुर्ण सरक्षित हुने गरी प्रदान गरिएका मुद्दती रसिद धितो कर्जा	۰%	२५,६२६	-	૧૬,૨૦૭	-
सरकारी ऋणपत्रको धितोमा पुर्ण सरक्षित हुने गरी प्रदान गरिएको कर्जा	۰%	ē	5		
वचत पत्रको पाउनु पर्ने व्याज रकम (Accrued Interest)	٥%	3-1	-	-	-
विपन्न वर्ग कर्जा अर्त्तगत गणना हूने यूवा तथा साना व्यवसायी स्वरोजगार कोषमा ख र ग बर्गका इजाजतपत्र प्राप्त संस्थाले जम्मा गरेको रकम	٥%	1	-		-
स्वदेशी बैंक तथा वित्तिय संस्थाहरूमा रहको मौज्दात/मृद्दती रसिदको दाबी (Claims)	२०%	८,४१९	१,६८४	२३४,८०६	४६,९६१
अन्य बैंक तथा वित्तिय संस्थाह/को मुद्दती रसिदको धितोमा पुर्ण सुरक्षित हुने गरी प्रदान गरिएको मुद्दती रसिद धितो कर्जा	२०%	-	-	_	-
विदेशी बैंकह/मा रहेको मीज्दात	२०%		- 7 ÷		
मागेको बखत प्राप्त हुने रकम (Money at Call)	२०%	७४२,७६७	ባሂ0,ሂሂ3	१७६,४५३	९५,२९१
अन्तराष्ट्रिय श्रेणीकृत (Rated) इजाजातपत्र प्राप्त संस्थाको ग्यारेण्टीमा गएको कर्जा	२०%	1			
अन्तराष्ट्रिय श्रेणीकृत (Rated) बैंकमा गरेको अन्य लगानी	२०%		-	-	-
अन्तर बैक सापटी	२०%	1.5	4	-	-
शेयर, डिबेन्चर एवंम वण्डमा भएको लगानी	900%	104	(- C-		1.04
अन्य लगानीहरू	900%	-	1	-	-
कर्जा सापट तथा बिल्स खरीद/डिस्काउण्ट समेत	100%	१,०३९,४४७	२,०३९,४४७	८४४,२८८	588,355
स्थिर सम्पत्तिहरू	100%	७६,८१८	७६,८१८	৬৬,৭০৭	<u> </u>
पाउनूपर्ने अन्य खूद व्याज रकम	700%		-	-	
अन्य सबै सम्पत्तिहरू (खूद अग्रीम कर दाखीला बाहेक)	100%	१०५,९५५	१०५,९५५	१२४,०७०	१२५,०७०
गैर वैकिङ्ग सम्पत्ति	700%	8,000	8,000	-	-
सिमा नाघेको रियल स्टेट/आवासिय घर कर्जा	1५०%		-		-
क) जम्मा		२,२५१,०५५	৭,३७८,४५८	२,०३२,३२५	9,955,699

		चार	नु वर्ष	गर	ा वर्ष
वासलात बमोजिमको सम्पति On Balance - Sheet Assets	भार	रकम	जोखिम भारित सम्पति	रकम	जोखिम भारित सम्पति
(ख) वासलात बाहिरका कारोवार (Off-Balance Sheets Items)					
बील्स कलनेक्सन	٥%	-	· ·	4	-
अग्रिम विदेशी विनिमय सम्भौता	70%		- 2	-	1.00
६ महिना भन्दा कम अबधिको प्रतितपत्र (पुरै रकम)	२०%				
अन्तराष्ट्रिय श्रेणीकृत (Rated) बिदेशी इजाजतपत्र प्राप्त संस्थाको काउण्टर ग्यारेण्टीमा जारी गरीएको ग्यारेण्टी	२०%	-			-
६ महिना भन्दा बढी अबधिको प्रतित पत्र (पुरै रकम)	५०%	14	-	×	2
बिडवण्ड, परपरमेन्स बण्ड, प्रत्यामुति (Underwriting) सम्बन्धि प्रतिबद्धता	५०%	1	-		-
पून खरीद गर्ने शर्तमा बिकी गरेको कर्जा	५०%			(a)	19
अग्रिम भूक्तानी ग्यारेण्टी (Advance Payment Guarantee)	100%	11.4		-	
बित्तीय तथा अन्य जमानत (Financial and Other Guarantee)	100%			A A	-
अपरिवर्त्य कर्जा प्रतिबद्धता (Irrevocable Loan Commitment)	700%	38,350	38,350	४०,५५४	४०,५५४
आयकर वापत सम्भावीत दायित्व	100%	13		-	-
Acceptance सहित अन्य सबै प्रकारका सम्भावित दायित्वहरू	100%	14	<u></u>	3	
पुन: डिस्काउण्ट गरिएका बिलहरू	700%	15		-	
चुक्ता वा भुक्तान हुन बांकी शेयर लगानी	700%	4	7	-	1,9
भुक्तानीका लागि दावी परेको जमानत (Unpaid Guarantee Claims)	२००%	-	4	-	
संस्था उपर दावी परेको तर संस्थाले दायित्व स्वीकार नगरेको सम्भावित दायित्वहरू	२००%	-	-		
स्व) जम्मा		₹8,₹€	३४,३६०	४०,५५४	४०,४४४
संचालन जोखिम वापत कायम गनुपर्ने रकम (ग)	900%	११४,०५४	૧૧૪,૦૬૪	700,333	700,333
कूल जोखीम भारित सम्पती (क) + (ख) + (ग)		२,४२९,५०३	१,४२६,८७२।०४	२,१३२,६५५	1,259,088





नेपालगंज, बांके कम्तीमा विगत ५ वर्षको परिसूचकहरू

अनुसूची ४.३१

ज्ञा. सं.	विवरण	सूचाङ्क	आ. त. २०७३/०७८	आ. त. १०७१/०७३	आ. त. २०७९/०७२	आ. त. २०७०/०७१	आ. त. १०६५/०७०
٩	खूद नाफा/कूल आम्दानी प्रतिशत	प्रतिशत	श्रष्ट	७।९३	७।९६	ঀ৹ৢভভ	-
3	प्रति शेयर आम्दानी	रू.	प्राप्रव	าาเาน	૧૧ ૧૪૪	૧૪ ३६	1 - 1 -
3	प्रति शेयर बजार मूल्य	₹.	३१७१००	303 00	२६७।००	162100	४ ४।००
8	मुल्य आम्दानी अनुपात (PE Ratio)	अनुपात	४६ ।८१	રહા૧૭	२७।७७	ารเชย	
ų	शेयर पूंजीमा लाभांश (बोनस सहित)	प्रतिशत	-	1	૧૧ા૪૬	२६।३२	1
Ę	शेयर पूंजीमा नगद लाभांश भुक्तानी	प्रतिशत	-	-	ગા૦પ્ર	૧ારૂર	7 7
_(e)	व्याज आम्दानी/कर्जा तथा सापट	प्रतिशत	૧૪૧૭૧	૧૬ ૧૨૪	૧૬ ૧७७	15130	૧૬ા૬૪
5	कर्मचारी खर्च/कुल सञ्चालन खर्च	प्रतिशत	૪૧૧૧૬	૧૬ા૪૬	<u> </u>	૧૭૧૭૪	૧૪/૦૨
९	कुल निक्षेप तथा सापटीमा व्याज खर्च	प्रतिशत	४।९९	ধাইদ	ধাহত	પ્રા૬પ્	દાલ૧
90	सटही घटबढ आम्दानी/कुल आम्दानी	प्रतिशत	-	1, 5	7		11 1 2
99	कर्मचारी बोनस/कूल कर्मचारी खर्च	प्रतिशत	ઇ 1२૬	હાઉઉ	७।५६	૧૦ ६४	०।१३
૧૨	खूद नाफा/कर्जा सापट	प्रतिशत	०।७९	ગાઠઠ	าเลย	રા૧૬	77.78
93	खूद नाफा/कुल सम्पत्ति	प्रतिशत	0)इ७	०।६२	০।৩৭	યોરય	The sale
98	कुल कर्जा/निक्षेप	प्रतिशत	४३।२१	४७।०४	४३ ६४	६१।९१	हशा४४
ባሂ	कुल सञ्चालन खर्च/कुल सम्पत्ति	प्रतिशत	ગાહ	हान्छ	४थार	ং।৭দ	૧૦૧૧૭
૧૬	जोखिम भारित सम्पत्तिमा पूँजीकोषको पर्याप्तता	प्रतिशत					
1	(क) प्राथमिक पूंजी	प्रतिशत	૧૪ ૬३	૧૨ા૨૦	૧રાદ્રર	१२।५०	าาเจจ
11	(ख) पूरक पूँजी	प्रतिशत	० ६५	० ६३	이도९	ગાવ્ય	111ર
	(ग) कुल पूँजी कोष	प्रतिशत	1४।५५	1২ দ३	าสุเษา	१३।८४	૧રારૂપ
૧૭	तरलता (CRR)	प्रतिशत			ধ্যতি হ	3199	शहर
٩٩	निष्कृय कर्जा/कुल कर्जा	प्रतिशत		3111	३।४६	२।७०	11.0
19	व्याज दर अन्तर (Weighted Average Interest Rate Spread)		१०।९८	૧૦ ૬୧	द्राज्य	१०।६९	११।६८
२०	बुक नेटवर्थ (प्रति शेयर)	柄.	૧ ૪૦ ९७	૧૪૧૧૬૪	૧૪૪ ९२	१३३।९६	४९ ६१
ર૧	कुल शेयर	संख्या	१,१४१,०००	1,110,000	9,000,000	1,000,000	500,000
२२	कुल कर्मचारी	संख्या	૧૨૨	দর্	5 4	দ্ৰ	58
२३	अन्य				L L		

अनुसुची ४.३२

प्रमुख लेखा नीतिहरू

१. सामान्य जानकारी

कर्णाली डेभलपमेन्ट बैंक लिमिटेड नेपालमा स्थापित एक सिमित दायित्व भएको कम्पनी हो। बैंक तथा वित्तिय संस्था सम्बन्धि ऐन २०७३ अन्तर्गत "ख" बर्गको बित्तिय संस्थाको रूपमा स्थापित यस कम्पनीको रिजिष्टर्ड (केन्द्रीय) कार्यालय नेपालगंज, बांकेमा रहेको छ। यो कम्पनीको शेयर नेपाल धितोपत्र विनिमय बजार लि. मा सुचिकृत रहेको छ र यसले नेपाल राष्ट्र बैंकको इजाजत प्राप्त गरी पूर्ण रूपमा समूह (ख) बमोजिमको वित्तीय सेवाहरू प्रदान गर्दछ।

२. वित्तीय विवरणहरू तयारीको आधार

वित्तीय संस्थाको वित्तीय विवरण ऐतिहासिक मुल्य अवधारणा (Historical Cost Convention) अनुसार तयार गरिएको छ । वित्तीय संस्थाको प्रस्तुत वित्तीय विवरण सामान्य लेखा सिद्दान्त, बैंकिङ्ग व्यवसायमा प्रचलित लेखा नीति तथा नेपाल लेखामान र अन्तर्राष्ट्रिय लेखामानहरूलाई समेत आधार बनाई तथा बैंक तथा वित्तीय संस्था ऐन, २०७३, नेपाल राष्ट्रबैंकवाट जारी गरिएका निर्देशन तथा नेपाल चार्टर्ड एकाउण्टेन्टस् लेखामान आदि समेतको आधारमा तयार गरिएका छन् । नेपालचार्टर्ड एकाउन्टेन्ट संस्थाद्वारा नेपाल वित्तीय प्रतिवेदन मान (NFRS) सम्पूर्ण वित्तीय संस्थाहरूलाई आ.व. २०७३।७४ देखि अनिवार्य रूपमा लाग् गरिए तापनि उक्त वित्तीय प्रतिवेदन मान (NFRS) अनुसार आर्थिक विवरणहरू तयार गरिएको छैन ।

३. स्थिर सम्पत्ति तथा हास खर्च

स्थिर सम्पत्तिको मुल्यांकन गर्दा सो सम्पत्ति खरिद र निर्माण गर्दा लागेको लागत मुल्यका साथै सो संग सम्वन्धित अन्य प्रत्यक्ष खर्चहरूसमेत समावेश गरिएका छन् ।

स्थिर सम्पत्तिको हास घट्दो दर प्रणाली अनुसार निम्न दरमा हासकट्टी गरिएको छ ।

विवरण	हासकट्टी दर
परिवहन साधन	२०%
कार्यालय सामान र फर्निचर	૧૦%
कम्प्यूटर उपकरण	२०%
अन्य सम्पत्ति	90%


लिजहोल्ड सम्पत्तिलाई ५ वर्षमा समानुपातिक रूपले अपलेखन गर्ने निति लिएको छ । रू.५,००० वा सो भन्दा कम रकम पर्ने सम्पत्तिहरूलाई खरिद भएको वर्षमा खर्च लेखने गरिएको छ ।

४. आयकर ब्यबस्था

प्रस्तुत आर्थिक वर्षको नाफालाई आधार लिई आयकर ऐन, २०५८ को व्यवस्था अनुसार आयकरको ब्यवस्था गरिएको छ । कर योग्य आय तथा लेखामा देखिने आयको समय अन्तरालबाट हुने भिन्नतालाई स्थगन कर (Deferred Tax) मानी सोको व्यवस्था गरिएको छ । स्थगन कर सम्पत्ति (Deferred Tax Assets) पिछ आर्जन हुने कर योग्य आयबाट उठ्न सक्ने प्रवल सम्भावना तथा एकिन नभएसम्म यस्ता सम्पत्तिलाई सम्पत्तिको रूपमा लेखांकन गर्ने गरिएको छैन । नेपाल राष्ट्रवैकको निर्देशिका बमोजिम स्थगन कर सम्पत्ति र दायित्वलाई समायोजन गरी सम्पत्तिलाई "अन्य सम्पत्ती अन्तंगत तथा दायित्वलाई "अन्य दायित्व" अर्न्तगत देखाइएको छ ।

५. लगानी

- (क) विभिन्न सुचीकृत कम्पनीहरूको शेयरमा भएको लगानी परल मुल्यमा मुल्यांकन गरिएको छ । परल मुल्य भन्दा बजार मुल्य कम भएको शेयरको रकम बजार मुल्यमा कायम गरी फरक रकमलाई लगानीमा सम्भावित नोक्सानी व्यवस्था गरी नाफा नोक्सानी हिसावमा खर्च देखाईएको छ । वोनस शेयरलाई संख्यात्मक हिसावमा मात्र थप गर्ने गरिएको छ ।
- (ख) सरकारी वचतपत्र तथा ऋणपत्रमा गरेको लगानीलाई परल मुल्यमा मुल्यांकन गरिएको छ । सरकारी वचतपत्र तथा ऋणपत्रमा लगानी गर्दा थप गरिएको प्रिमियमलाई सो वचतपत्र तथा ऋणपत्रको भुक्तानी अवधिभरमा अपलेखन गर्ने गरी समानुपातिक हिसाबले सोबाट आर्जित व्याज आम्दानीबाट घटाइएको छ ।





(ग) बिक्रिको लागि उपलब्ध लगानीहरू (Investments Available For Sale) निरन्तर धारण गर्ने भन्दा बिक्रि गरी लागत असुली गर्ने मुख्य उद्देश्यले धारण गरिएका हुन्छन् । यी लगानीहरूलाई शुरूमा परल मुल्यमा मुल्यांकन गरी तत्पश्चात बजार मुल्यको आधारमा मुल्यांकन गरिन्छ । नेपाल राष्ट्र बैंकको निर्देशन बमोजिम यस्तो लगानीको २ प्रतिशतले हुने रकम नाफा नोक्सान बांडफांड हिसाबमा समायोजन गरी लगानी समायोजन गर्ने निति रहेको छ ।

६. गैह बैंकिङ्ग सम्पत्ति

असुल हुन नसकेको कर्जाको सुरक्षणको रूपमा रहेको सम्पत्तिलाई कर्जा असुलीको क्रममा संस्थाले सकार गर्दा त्यसलाई गैरबैंकिङ्ग सम्पत्तिमा देखाउने गरेको छ । धितो सकार गर्दा धितोमा रहेको सम्पत्तिको बजार मुल्यलाई ध्यानमा राखि कुल वक्यौता (व्याज रकम समेत) कर्जा रकम वा बजार मुल्यमा जुन कम हुन्छ सोहि मुल्यमा सकार गर्ने निति रहेको छ र नेपाल राष्ट्र बैंकले दिएको निर्देशन वमोजिम यी सम्पत्तिमा गरेको व्यवस्था रकमलाई सोही सम्पत्तिबाट न्युन गरि देखाइएको छ । संस्थाले सकार गरेको सम्पत्ति बेचविखन गर्दा आउने फरक रकममा त्यसमा गरिएको व्यवस्थालाई समायोजन गरी बांकी रहेको रकमलाई सोही वर्ष नाफा नोक्सान हिसाबमा समायोजन गर्ने निति रहेको छ ।

७. सम्भावित कर्जा नोक्सानी व्यवस्था तथा असुलीहुन नसक्ने कर्जाको अपलेखन नीति कर्जा नोक्सानीका लागि नेपाल राष्ट्र बैंकले निर्दिष्ट गरेको आधारमा कर्जा वर्गिकरण गरी सोही अनुरूप कर्जा नोक्सानी व्यवस्था गरिएकोछ । कुनै कर्जा असुल नमई मिलान गर्नुपर्दा कर्जा अपलेखन नीति अनुसार अपलेखन गर्ने नीति रहेकोछ ।

नगद तथा नगद सरह

उक्त शिर्षकमा नगद तथा बैंक मौज्दातलाई समावेश गरिएको छ।

९. आम्दानी तथा खर्चको लेखांकन

- क) व्याज आयको लेखांकन गर्ने नीति कर्जामा पाकेको व्याजलाई Accrual Basis मा गणना गरी सोलाई व्याज मुल्तबी हिसावमा लेखांकन गर्ने गरेको छ ।
- ख) कमिशन, सेवा शुल्क तथा अन्य शुल्कहरू नगद प्राप्तीको आधारमा लेखांकन गरिएकोछ।
- ग) विभिन्न कम्पनीको शेयरको (IPO) कलेक्सन वापतको कमिशनलाईउपार्जनको आधार (Accrual Basis) मालेखांकन गरिएकोछ ।
- घ) मुद्दती लगानी र नेपाल सरकारको ऋणपत्रमा प्राप्त हुने व्याजलाई उपार्जनको आधार (Accrual Basis) मा लेखांकन गरिएकोछ ।
- ञ) निक्षेपको व्याज खर्चलाईउपार्जनको आधार (Accrual Basis) मा लेखांकन गरिएकोछ।
- च) निक्षेप तथा कर्जाको व्याज हिसाव ३६५ दिनको एक वर्ष आधार लिई गरिएकोछ।

१०. कर्मचारी उपदान तथा संचित विदाको रकम

कर्मचारी उपदान व्यवस्था कर्मचारी नियमावली अनुसार एऋअल प्रणाली (Accrual Basis) मा लेखांकन गर्ने नीति अपनाइएकोछ। संचित विदा वापत नगद भुक्तानीको आधारमा खर्च लेख्ने गरिएको छ।

११. कर्मचारी वोनश तथा कर्मचारी अवकाश व्यवस्था

वोनस ऐन अनुसार आयकर अधिको खुद नाफाको १० प्रतिशतले हुन आउने रकम कर्मचारी वोनसको लागि व्यवस्था गरिएको छ । श्रम ऐनको व्यवस्था बमोजिम कर्मचारी अवकाशको लागि छुट्याउनु पर्ने रकमको हिसावमा व्यवस्था गरिएको छैन ।

अनुसुची ४,३३

कर्णाली डेभलपमेन्ट बैक लिमिटेड

आ.ब.२०७३/०७४ को

लेखासंग सम्बन्धी टिप्पणीहरू

कर्जा तथा सापटको प्रवाह असूली र अपलेखन
यस आर्थिक वर्षमा प्रवाह, असूली र अपलेखन गरेको सांवाको विवरण निम्नानुसार छ ।

(रु हजारमा)

	73.85 - 0.3 - 0
यस वर्ष	गत वर्ष
⊏ ४९,४९४	७८८,४२६
	४८८,४७६
	४१७,४०७
	८४९,४९ ४
o	0
२,८२८,९७२	0
	च् <u>र</u> र,४९४

२. निक्षेप दायित्वको परिवर्तन

निक्षेप दायित्व अन्तर्गत यस आर्थिक वर्षमा निम्नानुसार परिवर्तन भएको छ ।

(रु.हजारमा)

विवरण	यस वर्ष	गत वर्ष	बृद्धि/(न्यून)	बृद्धि/(न्यून) %
चल्ति निक्षेप	૧૨,૬૪૧૧૦	90,320100	२,२२१।९०	२१।५३
कल निक्षेप	३४७,७૧૨ ६७	३७०,४११।००	ढ२२,७९ ⊏।३३७	ढ६।१५७
मुद्दती निक्षेप	५५१,५९४।७२	३६१,४५३ ००	૧૬૦,૧૪૧ા७૨	४२ ।६०
वचत निक्षेप	१,०८९,९६४।४९	१,०८४,२९७ ००	४,६६७।४९	०।४२
जम्मा	২,০০৭,দণ্যাওদ	१,५२६,५५१००	<u> ৭৬४,२३२।७८</u>	६८।४०

३. कर्जा तथा निक्षेपको भारित औसत व्याज दरको अन्तर

निक्षेप र कर्जाको भारित औसत व्याजदरको अन्तर १०.६९प्रतिशत रहेको छ।

४. अपलेखन हुन बांकी खर्चको विवरण

विवरण	गत वर्ष	यस वर्ष थप	यस वर्ष अपलेखन	बांकी
कम्प्युटर सफ्टवेयर खर्च	६१०,२००	५६५,०००	७२३,२००	845,000
शेयर निष्काशन खर्च	१३६,४२४	६०१,३६२	७३७,८८६	0

५. अधिकेन्द्रण सारांश


कोषतथा गैर कोषमा आधारित कर्जा तथा सापट र क्षेत्रगत कर्जा सीमा नेपाल राष्ट्र बैंकले तोकेको सीमामा रहेको छ।

६. सुरक्षित ऋण

प्रस्तुत आ.व.मा संस्थाको मुद्दती निक्षेप तथा सरकारी अणपत्र वा अन्य कुनै सम्पत्ति घितो राखि कुनैपनि अण लिइएको छैन।

७. शेयर पूँजी

चुक्ता पूँजी मध्ये अग्रिम भुक्तानी प्राप्त रू. ४.००५१ करोड रहेको छ र भुक्तानी प्राप्त हुन बाँकी र जफत शेयरहरू रहेका छैनन् ।





मैर बैंकिङ्ग सम्पत्ति

हालसम्म गैर बैंकिङ्ग सम्पत्ति सकार गरिएको छैन ।

विवरण	यस वर्ष	गत वर्ष
गत आर्थिक वर्षसम्म बाँकी सम्पत्ति	0	o
यस आर्थिक वर्षमा थप गरिएको सम्पत्ति	8,000,000	0
यस आर्थिक वर्षमा बिक्री गरिएको सम्पत्ति	0	0
यस आर्थिक वर्षको अन्तमा बांकी सम्पत्ति	8,000,000	0

९. सम्पत्ति तथा दायित्वको भूक्तानी अवधिको आधारमा गरिएको वर्गिकरण

तरतता सम्बन्धी जोखिम न्युनीकरण गर्न संस्थाको सम्पत्ति तथा दायित्व भुक्तानी अवधीको आधारमा गरिएको वर्गिकरण निम्न अनुसार छः

1000

रिंा. जं.	विवरण	9-20 दिन	९१-१८० दिन	१८९-२७० दन	१७९- ३६५ दिन	9 वर्ष भन्दा वढी	कूल रकम
-	सम्पत्ति				7		
٩	नगद मौज्दात	१५६,०७३					१५६०७३
२	बैंक/वित्तीय संस्थामा रहेको मौज्दात	१११,९८३				7.	१११९५३
3	विदेशी बैंकमा गरेको लगानी						
8	माग तथा अल्प सूचनामा प्राप्तहुने रकम	७६१,०४६		1	E = I		७६१,०४६
X	नेपाल सरकारको वचतपत्र				Y =	7 = 4	
ξ	नेपाल राष्ट्रबैंकको ऋणपत्र						
6	अन्तर बैंक तथा वित्तीय संस्था कर्जा				1		
5	कर्जा सापट					१०६५०७३	१०६५०७३
9	असूल गर्न बॉकी व्याज						
90	रिभर्स रिपो			3			
11	प्रतिवद्दता अन्तर्गत अन्य संस्थावाट प्राप्त हुनुपर्ने					3.	
12	सि.नं. २०,२१ र २२ अन्तर्गत प्राप्त सूविधाहरूको भूकानी						
93	अन्य						
	कूल सम्पत्ति (क)	9,029,902				१०६५,०७३	२,०९४,१७४
	दायित्व						
18	चल्ती निक्षेप	12,482			5		12,487
94	निक्षेप	१,०८९,९६५		14 - 7	1		१,०८९,९६५
१६	मुद्दती निक्षेप		१६,४३५		२१९,०३०	२५४,३३७	४२०,८०२
90	डिवेन्चर <u> </u>						
15	सापटी						
	(क) माग तथा अल्प सूचना						
	(ख) अन्तर बैंक/वित्तीय संस्था						
-	(ग) पूनरकर्जा						
	(घ) अन्य					7	
98	अन्य दायित्व तथा व्यवस्था						
	(क) सण्डी केडिटर्स						
	(ख) भूकानी दिनुपर्ने विल्स						
	(ग) भूक्तानी दिन बॉकी ब्याज						
	(घ) व्यवस्थाहरू						
	(ङ) अन्य						
२०	प्रतिबद्दता अन्तर्गत अन्य संस्थालाई दिनुपर्ने				7		
२१	उपभोग भईनसकेको स्वीकृतसूविधाहरू						
२२	प्रतितपत्र/जमानत (खुद)					7	
२३	रिपो						
28	सि.नं. ११ अन्तर्गत सुविधाहरूको भुक्तानी				S		
ર્પ	अन्य					९३०१	९३०९
11/2	कूल दायित्व (ख)	9,902,406	१६,४३५		२१९,०३०	२९४,६३८	16,32,610
	खूद सम्पत्ति (क)-(ख)	(४०४,६७)	(१६,४३५)		(२१९,०३०)	758,000	४६१,४६४
	सञ्चित खूद सम्पत्ति	(४०४,६७)	(58,580)	(58,580)		४६१,५६५	

१०. संस्थागत समाजिक उत्तर दायित्व सम्बन्धमाः

नेपाल राष्ट्र बैंकको एकिकृत निर्देशन २०७४ को इ.प्रा.निर्देशन नं. ६ को बुदां नं. १६ मा भएको व्यवस्था बमोजिम यस आर्थिक वर्षको खुद मुनाफाको १ प्रतिशत रकम संस्थागत समाजिक उत्तरदायित्व कोषमा रू. ५४,२५५ जम्मा गरिएको छ ।

११. कर्मचारी दक्षता अभिवृद्धि सम्बन्धमाः

नेपाल राष्ट्र बैंकको एकिकृत निर्देशन २०७४ को इ.प्रा.निर्देशन नं. ६ को बुदां नं. ६ मा भएको व्यवस्था बमोजिम विगत आर्थिक वर्षको कुल कर्मचारी खर्चको ३ प्रतिशत रकम कर्मचारी तालिम तथा वृति विकासमा खर्च गर्नु पर्नेमा यस आर्थिक वर्षमा खर्च नभई बाँकी भएको रकम रू. १३५,५१६।४१ कर्मचारी दक्षता अभिवृद्धि वापत व्यवस्था गरिएको छ। र कर्मचारी दक्षता अभिवृद्धि सम्बन्धि भएको सम्पुर्ण खर्चलाई तालिम खर्च अन्तर्गत अनुसुची ४.२३ मा समावेश गरिएको छ।

१२. शेयर प्रिमियम सम्बन्धमाः

संस्थाले हकप्रद शेयर जारि गर्दा विकी हुन नसकेको शेयर सार्वजनिक बोलकबोलमा विकी गर्दा शेयरको न्युनतम मुल्य रू १००। (भन्दा बढी प्राप्त हुन आएको शेयर प्रिमियम वापत रू. ३,३२०,११८ लाई पूँजीगत जगेडा कोषमा समावेश गरिएको छ ।

१३. आयकर व्यवस्था तथा भुक्तानी

प्रस्तुत वर्षमा आयकर ऐन, २०५८ को ब्यवस्था अनुसार स्वयंकर निर्धारणको आधारमा कर योग्य आय कायम गरी आयकर वापत रू.४,४३९,३९७ व्यवस्था गरिएको छ ।

१४. उपदान दायित्व

कम्पनीको सेवाबाट निवृत हुंदा वा अवकाश हुदा कर्मचारीले पाउने उपदान दायित्व कम्पनीको कर्मचारी नियमावली बमोजिम हिसाव गरी प्रस्तुत वर्ष रू. ५८७,९९६ खर्च लेखिएकोछ।

१५. अवासको व्यवस्था

अन्य बैंक तथा बित्तीय संस्थाहरूको परिपाटी अनुसरण गर्दे कम्पनीको कर्मचारीहरूलाई श्रम ऐन २०४८ अनुसार छुट्याउनु पर्ने कर्मचारी आवासको व्यवस्था गरिएको छैन।

१६. साधारण जगेडा कोष

बैंक तथा वित्तिय संस्था ऐन २०७३ को परिच्छेद ५ को दफा ४४ अनुसार आयकर पछिको नाफामा न्युनत्तम २० प्रतिशत साधारण जगेडा राख्नु पर्ने व्यवस्थानुसार यस बर्ष रू.१४,८२०,९१० (गत वर्ष रू.१३,१३५,८१४) उक्त कोषमा सारेको छ ।

१७. कर्मचारी वोनस

वोनस ऐन, २०३० को व्यवस्था अनुसार कर व्यवस्था अघिको खुद नाफाको १० प्रतिशतले हुने रू.१,२४२,८७६ (गत वर्ष रू.१,८१५) कर्मचारी वोनस वापत व्यवस्था गरिएको

१८. सम्वन्धित पार्टी (Related Party) सम्वन्धि उद्घोषण :

नेपाल लेखामान १६ (Nepal Accounting Standard 16) अनुसार निम्नानुसारलाई सम्वन्धित पक्ष भनि परिभाषित गरिएको छ :

व्यवस्थापनमा रहेका प्रमुख व्यक्तिहरू

पशुपित दयाल मिश्रा अध्यक्ष डा. उषा शाह संचालक ओम प्रताप राणा संचालक टंक बहादुर बस्नेत संचालक उषा भण्डारी संचालक


राजेन्द्र बीर राय प्रमुख कार्यकारी अधिकृत

मुख्य व्यवस्थापन पंधाधिकारिहरूलाई प्रदान गरिएको पारिश्रामिक तथा सुविधहरू

यस बर्ष कार्यकारी प्रमुखलाई तलब तथा भत्ता वापत रू. २,४७८,८९४भुक्तानीगरिएको छ।

मुख्य व्यवस्थापन पधाधिकारी संग भएको कारोबार

यस वर्ष संचालक समिति तथा अन्य उपसमिति वैंठक भत्ता तथा सुविधा वापत रू. २६४,७०० (गत वर्ष रू.२९८,०००) भुक्तानी गरिएको छ ।





१९. कर्जा नोक्सानी व्यवस्था:

संचालक समितिले वार्षिक प्रतिवेदन स्वीकृत गर्नु अगावैचुक्ता/नियमित गरिएको कर्जालाई पुर्न वर्गीकरण गरी सोही अनुसार कर्जा नोक्सानी व्यवस्था गरिएको छ । यस नितिले नाफा नोक्सान हिसाबमा रू.२०,६२७,४९६ ले प्रत्यक्ष असर परेको छ ।

२०. स्थगन कर

संस्थाले व्यवस्था गरेको स्थगन कर सम्पत्ति तथा दायित्व (Deferred Tax Assets / Liabilities) को विवरण निम्न बमोजिम छन् :

रू. मा

विवर्ण	यस वर्ष	गत वर्ष
स्थगन कर सम्पत्ति (Deferred Tax Assets)		
उपदान व्यवस्था	१,१६५,२५३	९३१,२५५
शंकास्पद आसामीको लागि गरिएको व्यवस्था	१,४७९,०५३	१,४७९,०५३
जम्मा स्थगन कर सम्पत्ति (Deferred Tax Assets)	२,६४४,३०६	२,४१०,३०८
स्थगन कर दायित्व (Deferred Tax Liabilities) शेयर निष्कासन खर्च स्थिर सम्पत्ति	ર,૧ ५ ૧,૦૦⊏	२,३३१,९५२
जम्मा स्थगन कर दायित्व (Deferred Tax Liabilities)	२,१४१,००८	२,३३१,९५२
खुद स्थगन करसम्पत्ति/(दायित्व)	४९३,२९८	७८,३२६

नेपाल लेखामान ९ - आयकर अनुसार गत वर्षको तुलनामा **बाढी**भएको स्थगन कर सम्पत्ति रू.४१४,९७२लाई नाफा नोक्सान हिसाबमा आम्दानीदेखाई हिसाव समायोजन गरिएको छ ।

करयोग्य नाफा र बित्तिय नाफाको विवरण :

विवरण	यस वर्ष रू.	गत वर्ष रू.
लेखा अनुसारको नाफा (Accounting Profit)	१२,४२८,७४६	१८,१४४,३०४
निर्धारत करको दर ३० प्रतिशतले हुने रकम	३,७४८,६२७	५,४४६,५९१
कर योग्य आय निर्धारण गर्दा दावी गर्न नपाउने खर्च । समावेश गर्न नपर्ने आयको समायोजनबाट करमा पर्ने फरक रकम		
चन्दा	५२,५००	६,४१०
Expenses without supporting	Ę0,000	o
शेयर निष्काशन खर्चअपलेखन	४०,९५८	४०,९५७
Expenses not related to business	९५,८५०	(८१,९१५)
व्याज ११९	o	२९५,६४९
व्याज ११५	চ, ४९०	६६,९१८
जम्मा कर खर्च	४,०१६,४२५	५,७७४,७१०

२१. चुक्ता पूँजी सम्बन्धमाः

नेपाल राष्ट्र बैंकको पत्र संख्या बै.वि.नि.वि.रनीतिरपरिपत्ररकखगर ०४/०७४/७५ को मिति २०७४/०५/०४ अनुसार नेपाल राष्ट्र बैंकको एकिकृत निर्देशन २०७४ को इ.प्रा.निर्देशन नं. २३/०७४ को बुदां नं. ४ को उप बुदां नं. १ मा भएको व्यवस्था बमोजिम तीन जिल्ले "ख" वर्गका वित्तीय संस्थाहरूले २०७४ अषाढ मसान्तसम्मा आफनो चुक्ता पुँजी ५० करोड पुऱ्याउनुपर्नेमा कम्पनीको चुक्ता पुँजीको अवस्था यस प्रकार रहेको छ ।

चुक्ता पूँजी रू.१५१,०००,००० प्रस्तावीत बोनश शेयर रू.१२,०५०,००० जारी भएको हकप्रद शेयर रू.३३९,७५०,००० जम्मा रू.५०२,५३०,०००

२२. प्रस्तावित बोनस शेयर तथा नगद लाभांश

आ.ब. २०७२/७३ को लागी राष्ट्र बैंकबाट स्वीकृती प्राप्त बोनस शेयर रू १२,०५०,००० र नगद लाभांस रू ६३४,७५९ हालसम्म बितरण गरिएएको छैन ।

२३. गत वर्षका अङ्कहरू

अङ्कहरूलाई निकटतम रूपैयामा देखाईएको छ र गत बर्षका अङ्कहरूलाई आवश्यकता अनुसार पुनः वर्गीकरण गरिएका छन् ।


कर्णाली डेभलपमेन्ट बैक लिमिटेड

नेपालगंज, बांके

संस्थपक/संस्थापक समूहका शेयर धनीले आफ्नो स्वामित्वमा रहेको शेयर अन्य बैक तथा वित्तीय संस्थामा धितो राखी कर्जा लिएको विवरण

२०७३ आषाढ मसान्त

क्र स	संस्थापक/संस्थापक समृह अन्तर्गत पर्ने शेयरधनीको नाम	संस्थापकको स्वामित्वमा कायम रहेको शेयर		कर्जा विवरण			
		कुल किता संख्या	कुल चुक्ता पूँजीको प्रतिशत	कर्जा लिएको अन्य बैक/वित्तीय संस्थाको नाम	कर्जा रकम	धितोमा रहेको शेयर किता संख्या	कैफियत
٩							
2							
3							
8							
¥							14
Ę							
	जम्मा						





Karnali Development Bank Limited

Nepalgunj, Banke

Comparison of Unaudited and Audited Financial Statement as of FY 2073/74

अनुसूची ४.३५ Rs. in '000'


As per As per Audited Unaudited Reason for S. Variance **Particulars** Financial **Financial** No. Variance Statement In Amount in % Statement Total Capital & Liabilities (1.1 to 1.7) 2,261,927.6 2,251,237.8 1.0 151,000.0 163,080.0 1.1 Paid-up Capital 12,080.0 8.0 Note 1 1.2 45,049.7 25,327.5 (19,722.1)(43.8)Note 2 Reserves and Surplus 1.3 Call in advance 40.051.0 40.051.0 1.4 Debenture and Bond 1.5 Borrowings 1.5 Deposits (a+b) 2,001,813.8 2,001,813.8 a. Domestic Currency 2,001,813.8 2,001,813.8 b. Foreign Currency 1.6 Income Tax Liabilities 5,634.0 (5,634.0)(100.0)Note 3 1.7 Other Liabilities 18,379.2 20,965.5 2,586.3 14.1 Note 4 Total Assets (2.1 to 2.7) 2.0 2,261,927.8 2,251,237.8 Note 5 2.1 268,055.5 276,474.6 8,419.1 3.1 Cash & Bank Balance 752,767.4 N/A 2.2 Money at call and short Notice 761,046.1 (8,278.7)2.3 Investments 2.4 1,039,222.0 1,039,222.5 0.5 0.00 Note 6 Loans & Advances (a+b+c+d+e+f) (2.0)2.5 76,818.2 Note 7 **Fixed Assets** 78,362.3 (1,544.1)2.6 6,829.0 (6,829.0)(100.0)Note 8 Non Banking Assets 2.7 Other Assets 108,412.9 105,955.1 (2,457.8)(2.3)Note 9 3.0 Profit and Loss Account 3.1 Interest income 170,765.2 167,288.9 (3,476.3)(2.0)Note 10 3.2 Interest Expense 99,850.2 99,850.2 A Net Interest Income (3.1-3.2) 70,915.0 67,438.7 (3,476.3)(4.9)3.3 Fees Commission and Discount 2,180.5 2,468.4 287.9 13.2 Note 11 3.4 Other Operating Income 19,512.3 19.007.1 (505.2)(2.6)Note 12 3.5 Foreign Exchange Gain/Loss (Net) В Total Operating Income (A+3.3+3.4+3.5) 92,607.8 88.914.2 (3,693.6)(4.0)3.6 Staff Expenses 28,644.1 29,375.9 731.9 2.6 Note 13 3.7 Other Operating Expenses 40,873.7 41,939.9 1,066.2 2.6 Note 14 C Operating profit Before Provision (B-3.6-3.7) 23,090.1 17,598.4 (5,491.7)(23.8)3.8 Provision for Possible Loss 2,432.1 3,177.1 745.0 Note 15 D Operating profit (C-3.8) 20,657.9 14,421.2 (6,236.7)(30.2)3.9 Non Operating Income/Expenses (Net) (639.6)(639.6)Note 16 3.10 Write Back of Provision for Possible Loss E Profit From Regular Activities (D+3.9+3.10) 20,657.9 13,781.6 (6,876.3)(33.3)3.11 Extraordinary Income/Expenses (Net) Profit Before Bonus and Taxes (E+3.11) 20,657.9 13,781.6 (6,876.3)(33.3)



S. No.	Particulars	As per Unaudited	As per Audited Financial	Variance		Reason for
		Financial Statement	Statement	In Amount	in %	Variance
3.12	Provision For Staff Bonus	1,878.0	1,252.9	(625.1)	(33.3)	
3.13	Provision For Tax	5,634.0	4,431.4	(1,202.6)	(21.3)	
3.14	Previous Years Tax		86.9			
3.15	Deferred Tax	÷	(415.0)			
G	Net Profit/Loss (F-3.12 -3.13)	13,146.0	8,425.5	(5,048.6)	21.3	

Notes

- 1.0 Due to adjustment of unalloted Bonus share included in reserve & surplus in unaudited financial statements
- 2.0 Due to audit adjustments
- 3.0 Due to net-off of advance tax & provision for tax in audited financial statements
- 4.0 Due to audit adjutments
- 5.0 Due to booking of interest income on deposit
- 6.0 Due to audit adjustments
- 7.0 Due to audit adjustments
- 8.0 Due to provision made on non banking assets
- 9.0 Due to aduit adjustments
- 10.0 Due to reversal of interest income booked on recognizing of non banking assets
- 11.0 Due to audit adjustments
- 12.0 Due to regrouping
- 13.0 Due to aduit adjustments & regrouping
- 14.0 Due to aduit adjustments & regrouping
- 15.0 Due to provision made on non banking assets
- 16.0 Due to loss on sales of assets





Karnali Development Bank Limited Nepalgunj, Banke

Unaudited Financial Results (Quarterly)

As at 4th Quarter (32/03/2071) of the Fiscal Year 2073/74

अनुसूची ४.अ

Rs. in '000'

S.No.	Particulars	This Quarter Ending	Previous Quarter Ending	Corresponding Previous Year Quarter Ending
1	Total Capital and Liabilities(1.1 to1.7)	2,261,927.62	2,002,076.00	2,010,758.00
1.1	Paid Up Capital	151,000.00	151,000.00	111,000.00
1.2	Call in Advance	40,051.00		20,000.00
1.3	Reserve and Surplus	45,049.65	39,842.00	28,083.27
1.4	Debenture and Bond			
1.5	Brrowings		11 1	
1.6	Deposits (a+b)	2,001,813.78	1,799,003.00	1,830,493.00
	a. Domestic Currency	2,001,813.78	1,799,003.00	1,830,493.00
1 0 1	b. Foreign Currency			
1.6	Income Tax Liabilities	5,633.98	3,109.00	6,066.55
1.7	Other Liabilities	18,379.20	9,122.00	15,115.18
2	Total Assets (2.1 to 2.7)	2,261,927.82	2,002,076.00	2,010,758.00
2.1	Cash and Bank Balance	268,055.51	200,525.00	259,400.00
2.2	Money at Call and Short Notice	761,046.13	620,322.00	711,259.00
2.3	Investments			
2.4	Loans and Advances(a+b+c+d+e)	1,039,222.00	984,346.00	834,952.00
2.5	Fixed Assets	78,362.27	79,965.00	78,061.00
2.6	Non Banking Assets	6,829.00		
2.7	Other Assets	108,412.90	116,918.00	127,086.00
3	Profit and Loss Account	This Quarter Ending	This Quarter Ending	This Quarter Ending
3.1	Interest Income	170,765.22	77,494.00	139,276.00
3.2	Interest Expenses	99,850.21	45,842.00	80,002.00
A. N	let Interest Income (3.1-3.2)	70,915.00	31,652.00	59,274.00
3.3	Fees, Commission and Discount	2,180.51	991.00	1,947.00
3.4	Other operating Income	19,512.30	7,766.00	14,388.00
3.5	Foreign Exchange Gain (Loss) Net	~	7-	4
B. Tota	al Operating Income(A.+3.3+3.4+3.5)	92,607.81	40,409.00	75,609.00
3.6	Staff Expenses	28,644.06	14,214.00	22,191.00
3.7	Other Operating (Office) Expenses	40,873.69	14,209.00	32,101.00
C. Op	erating Profit Befor provision (B3.6-3.7)	23,090.06	11,986.00	21,317.00
3.8	Provision for Possible Losses	2,432.13	6,214.00	
D. Ope	erating Profit (C3.8)	20,657.92	5,772.00	21,317.00
3.9	Non Operating Income /Expenses (Net)		1	
3.1	Write Back of Provision for possible Loss			927.00



E. Profit from Regular Activities (D+3.9+3.10)		20,657.92	5,772.00	22,244.00
3.11	Extraordinary Income/ Expenses(Net)	¥	· ·	-
F. Profit Befor Bonus and Taxes(E.+3.11)		20,657.92	5,772.00	22,244.00
3.12	Provision for Staff Bonus Exp.	1,877.99	525.00	2,022.18
3.13	Provision for Income Tax	5,633.98	1,574.00	6,066.55
G. Net	t Profit /Loss(F3.12-3.13)	13,145.95	3,673.00	14,155.27
4	Ratios	At the End of This Quarter	At the End of This Quarter	This Quarter Ending
4.1	Capital Fund to RWA	16.24%	14.00%	12.66%
4.2	Non Performing Loan To Total Loan	2.27%	3.71%	3.11%
4.3	Total Loan Loss Provision To Total NPL	93.52%	125.47%	91.64%
4.4	Cost Of Fund	6.00%	5.16%	5.20%
4.5	CD Ratio(calculated as per NRB Dire)	49.70%	51.02%	46.95%



नेपाल राष्ट्र बैंक विकास बैंक सुपरिवेक्षण विभाग

पत्रसंख्याः वि. वै. सु. वि. /गैरस्थलगत/कर्णाली/०७४/७६ च्य-नः-७८

श्री कर्णाली डेभलपमेन्ट बैंक लिमिटेड, नेपालगंज, बांके।




केन्द्रीय कार्यालय वालुवाटार, काठमाडौँ।

फोन नं.: ४४५२३०९ फ्याक्स नं.: ४४५४१४३

Site: www.nrb.org.np Email: nrbdbsd@nrb.org.np पोष्ट बक्स:७३

मिति: २०७५/०८/१३



विषयः वार्षिक वित्तीय विवरण प्रकाशन सम्बन्धमा

महाशय,

त्यस संस्थाले पेश गरेको आर्थिक वर्ष २०७३ ७४ को लेखापरीक्षण भएको वासलात, नाफा नोक्सान हिसाव, सोसंग सम्बन्धित अनुसूचीहरु, लेखापरीक्षकको प्रतिवेदन, लङ्गफर्म अडिट रिपोर्ट समेतका आधारमा गैर स्थलगत सुपरीवेक्षण गर्दा देखिएका कैफियतहरुका सम्बन्धमा देहाय बमोजिमका निर्देशनहरु शेयरधनीहरुको जानकारीका लागि वार्षिक प्रतिवेदनको छुट्टै पानामा प्रकाशित गर्ने एवं अन्य प्रचलित कानूनी व्यवस्थाको समेत-पालना गर्ने गरी वार्षिक साधारण सभा प्रयोजनको लागि आर्थिक वर्ष २०७३/७४ को वित्तीय विवरण प्रकाशन गर्न सहमति प्रदान गरिएको ब्यहोरा निर्णयानुसार अनुरोध गर्दछ ।

- (क) यस बैंकवाट जारी इ.प्रा. निर्देशन नं, ६ २०७५ को बुँदा नं, ६ बमोजिम कर्मचारी दक्षता अभिवृद्धिका लागि गत वर्षको कुल कर्मचारी खर्च रु.२ करोड ९३ लाख ७६ हजारको ३ प्रतिशतले हुने रक्षम रु.८ लाख ८१ हजार कर्मचारी दक्षता अभिबृद्धि शिर्षकमा छुट्याई संशोधित वित्तीय विवरण प्रकाशन गर्नेहुन ।
- (ख) २०७५ असोज मसान्तमा संस्थाको औषत व्याजदर अन्तर १०.९ प्रतिशत रहेको देखिएकोले संस्थाका सञ्चालक समिति तथा प्रमुख कार्यकारी अधिकृतलाई सजग गराइएको छ । साथै, २०७५ असाज मसान्त पश्चात पीन यस बैंकवाट जारी एकीकृत निर्देशन नं. १५ / २०७५ को बुँदा नं. ४०२० बमोजिम औषत व्याजदर अन्तर ६ प्रतिशत सीमा भित्र कायम तभएमा सोहि निर्देशनको बुँदा नं. ४०३० बमोजिम कारवाही हुने व्यहोरा अवगत गर्नुहन ।
- (ग) संस्थाले आ.व. २०७२/०७३ मा यस बैंकवाट स्वीकृत प्राप्त वोनश शेयर रु. १,२०,८०,०००/-(सोको कर प्रयोजनको लागि रु.६,३४,७८९/- नगद लाभांश) २०७४ असार मसान्तसम्म पूँजीकरण नगरिएको व्यहोरा आ.व. २०७३/०७४ को वित्तीय विवरणको लेखा सम्बन्धी टिप्पणीमा खुलाएर भात्र वित्तीय विवरण प्रकाशन गर्नह्न ।
- (घ) एकीकृत निर्देशन, २०७४ को इ.प्रा.निर्देशन नं. ६ को अनुसूची ६.२ बमोजिम अविलम्ब जोखिम व्यवस्थापन समिति गठन गरी अनुसूचीमा उल्लेख भए बमोजिमको समितिको काम कर्तव्य र उत्तरदायित्व पालना गर्दै समितिलाई कियाशील बनाउनु हुन ।
- वैंक तथा वित्तीय संस्था सम्बन्धी ऐन, २०७३ को दफा १४:३। अनुसार संस्थामा स्वतन्त्र सञ्चालक नियुक्त गरी जानकारी दिन्हन ।
- (च) यस वैंकवाट जारी एकीकृत निर्देशन नं १९ ०७५ वमोजिम सम्पत्ति शृद्धीकरण तथा आतंकवादी कार्यमा वित्तीय लगानी मिसारण सम्बन्धी व्यवस्थाको पूर्णरूपमा पालना गर्नुहुन ।

1



नेपाल राष्ट्र बैंक विकास बैंक सुपरिवेक्षण विभाग



केन्द्रीय कार्यालय वालुवाटार, काठमाडौँ।

फोन नं: ४४१२३०९ फ्याक्स नं: ४४१४१४३


Site: www.nrb.org.np Email: nrbdbsd@nrb.org.np पोष्ट वस्स: ७३

 (छ) आन्तरिक लेखापरीक्षक, बाह्य लेखापरीक्षक तथा यस बैंकबाट औंल्याएका थप अन्य कैफियतहरु पुनः नदोहोरिने व्यवस्था गर्नुहुन ।

> भवर्दीय, (पुष्पा अधिकारी) उप निर्देशक

बोधार्थः

श्री नेपाल राष्ट्र वैंक, वैंक तथा वित्तीय संस्था नियमन विभाग । श्री नेपाल राष्ट्र वैंक, विकास बैक सुपरिवेक्षण विभाग, कार्यान्वयन इकाई ।



मिति २०७५/५/१६ मा बसेको संचालक समिति बाट सो निर्देशन सम्बन्धमा भएको निर्णय

- क. तहाँको निर्देशन बमोजिम गरिने व्यहोरा अनुरोध छ।
- ख. तहाँको निर्देशनानुसार पालना गरिने व्यहोरा अनुरोध छ।
- ग. तहाँको निर्देशन बमोजिम गरिनेछ।
- घ. हाल यस बैंकको जोखिम व्यवस्थापन समिति गठन गरि सकेको व्यहोरा अनुरोध छ।
- ड. तहाँको निर्देशन बमोजिम गरिने व्यहोरा अनुरोध छ।
- च. तहाँको निर्देशन बमोजिम पालना गरिने व्यहोरा अनुरोध छ ।
- छ. तहाँको निर्देशन बमोजिम गरिने व्यहोरा अनुरोध छ।



